

平成28年度決算

プルデンシャル・ホールディング・オブ・ジャパンの現状2017

平成28年4月1日～平成29年3月31日

Annual Report for Fiscal Year Ended March 31, 2017



Prudential

【目次】

ごあいさつ	1
プルデンシャル・グループの経営理念	2
トピックス	2

I 保険持株会社の概況及び組織 3

1 沿革	3
2 経営の組織	3
3 資本金の推移	3
4 株式の総数	4
5 株式の状況	4
1. 発行済株式の種類等	4
2. 大株主	4
6 主要株主の状況	4
7 取締役及び監査役	4
8 会計監査人の氏名又は名称	4

II 保険持株会社及びその子会社等の概況 5

1 主要な事業の内容及び組織図	5
1. 主要な事業の内容	5
2. 組織図	5
2 子会社等に関する事項	6

III 保険持株会社及びその子会社等の主要な業務 7

1 直近の事業年度における事業の概況	7
1. 保険持株会社としての基本的な取組み	7
2. 生命保険子会社等の主な取組み	7
2 直近の5連結会計年度における主要な業務の状況を示す指標	8

IV 保険持株会社及びその子会社等の財産の状況 9

1 連結貸借対照表	9
2 連結損益計算書及び連結包括利益計算書	10
1. 連結損益計算書	10
2. 連結包括利益計算書	10
3 連結キャッシュ・フロー計算書	11
4 連結株主資本等変動計算書	12
5 連結財務諸表の作成方針	13
6 注記事項	14
7 リスク管理債権の状況	28
8 保険子会社の財務データ	28
9 保険持株会社及びその子会社等である保険会社の保険金等の支払能力の充実の状況 (連結ソルベンシー・マージン比率)	30
10 子会社等である保険会社の保険金等の支払能力の充実の状況 (ソルベンシー・マージン比率)	31
11 セグメント情報	32
12 事業年度の末日において、当該保険持株会社が将来にわたって事業活動を継続するとの前提に重要な疑義を生じさせるような事象又は状況その他当該保険持株会社の経営に重要な影響を及ぼす事象	32
13 会計監査人による監査	32
14 連結財務諸表の適正性、及び連結財務諸表作成に係る内部監査の有効性に関する代表者の確認	32

本誌は保険業法第271条の25に基づいて作成したディスクロージャー資料です。

(平成29年7月作成)

ごあいさつ

皆さまには平素よりプルデンシャル・グループに格別のご高配を賜り、厚く御礼申し上げます。当グループの日本における生命保険会社3社は、平成28年度も堅調に業容を拡大いたしました。

プルデンシャル生命は、ライフプランナーによるコンサルティング・セールスを引き続き多くのお客さまからご支持いただき、今年で創業30周年を迎えます。保有契約高は36兆円を超え、28期連続の純増となりました。また、Million Dollar Round Table (MDRT) 日本会における会員数は20年連続で第一位*となりました。

ジブラルタ生命は、最適な保障のコンサルティングと質の高いサービスのご提供によりお客さまの負託に応える主力のライフプラン・コンサルタント販売チャネルの安定した業績に加え、同社の企業理念を共有している一般代理店販売チャネルが順調に伸展し、新契約高が過去最高の3兆9708億円となるなど、平成28年度の業績は堅調に推移しました。

PGF生命(プルデンシャル ジブラルタ ファイナンシャル生命)は、代理店チャネル専業会社として、金融機関等代理店を通じた生命保険の販売を中心に事業を展開し、引き続き保障性商品を中心に新契約販売は着実に推移しました。平成28年度末の保有契約件数は49万6千件と50万件に迫り、保有契約高は4兆円を超えました。また、変額終身保険を発売し、商品ラインアップの拡充を図りました。

こうした3社の業績を受け、日本における保険持株会社であるプルデンシャル・ホールディング・オブ・ジャパンの平成28年度の業績は、3社合算の新契約高が約9兆4千億円となり、保有契約高は約77兆円を超えました。そして、連結の保険料等収入は約2兆1千億円、総資産は約16兆2千億円となりました。

これからも、各社のビジネスモデルの強みを活かしたプロフェッショナルなサービスをご提供し、お客さまにご満足いただけるよう努めてまいります。引き続きご愛顧賜りますようお願い申し上げます。

平成29年7月

代表取締役会長 兼 最高経営責任者(CEO)

倉重 光雄

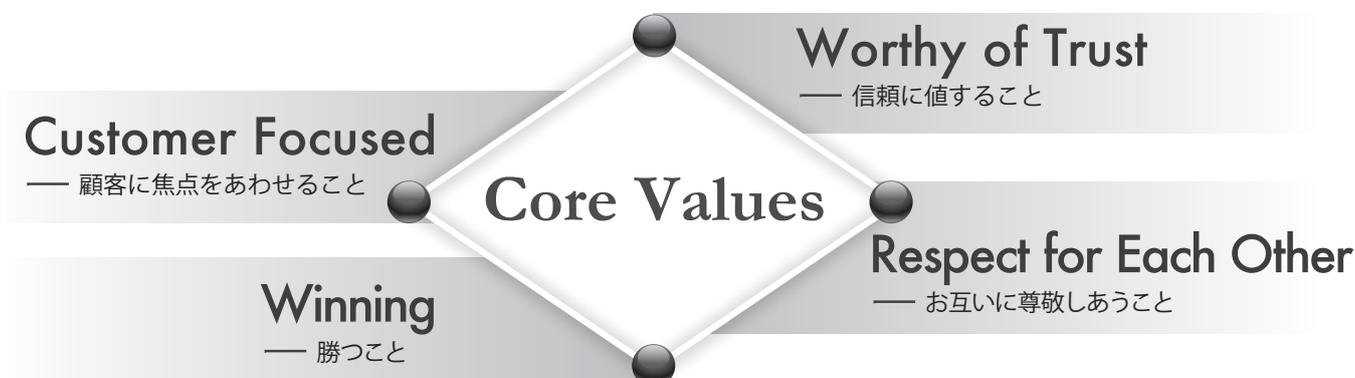
代表取締役社長 兼 最高執行責任者(COO)

谷川 武士

*平成29年3月15日現在 MDRT日本会調べ

プルデンシャル・グループの経営理念

プルデンシャル・グループは全世界のプルデンシャル・ファイナンシャル共通の行動指針である「Core Values」に基づき、生命保険業を通じてお客さまに経済的な保障と心の平和をお届けしています。



トピックス

親会社プルデンシャル・ファイナンシャル・インクのトピックス

平成29年2月 平成28年に引き続き、米国『FORTUNE』誌「2017年世界で最も称賛される企業®」ランキングの生命・医療保険部門で第1位に

グループ会社のトピックス

プルデンシャル生命保険株式会社

平成29年3月 MDRT日本会会員数が20年連続日本一に*

平成29年3月 「新・ダイバーシティ経営企業100選」(経済産業大臣表彰)を受賞

ジブラルタ生命保険株式会社

平成29年3月 平成24年の3社合併から5期目の決算において、新契約高が過去最高の3兆9708億円に

PGF生命(プルデンシャル ジブラルタ ファイナンシャル生命保険株式会社)

平成28年10月 UCDAアワード2016 契約申込書(紙・電子媒体)部門で「情報のわかりやすさ賞」を受賞

*平成29年3月15日現在 MDRT日本会調べ

I 保険持株会社の概況及び組織

1 沿革

当社は、平成13年3月23日に持株会社として設立された後、平成21年4月1日よりプルデンシャル生命保険株式会社及びジブラルタ生命保険株式会社を生命保険子会社とする保険持株会社として事業を開始しました。

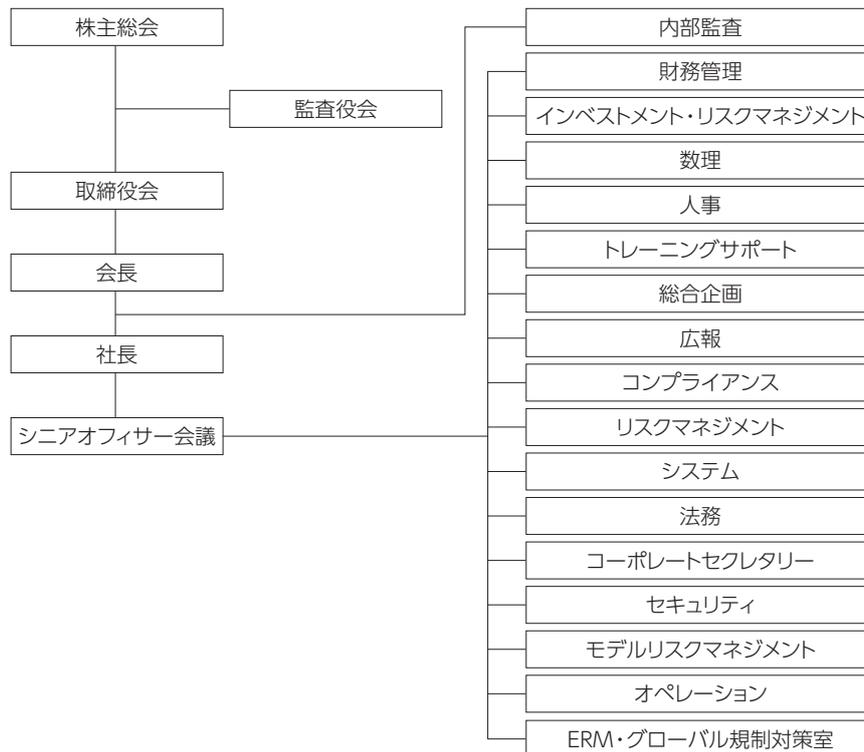
沿革は、以下のとおりです。

平成13年3月	持株会社として設立
平成13年4月	ジブラルタ生命保険株式会社を子会社化
平成21年4月	保険持株会社として事業開始、プルデンシャル生命保険株式会社を株式交換にて保険子会社化
平成21年5月	ジブラルタ生命保険株式会社において、プルデンシャル ファイナンシャル ジャパン生命保険株式会社(現プルデンシャル ジブラルタ ファイナンシャル生命保険株式会社、旧更生会社大和生命)を子会社化
平成23年2月	ジブラルタ生命保険株式会社において、AIGエジソン生命保険株式会社とエイアイジー・スター生命保険株式会社を子会社化
平成24年1月	ジブラルタ生命保険株式会社が、AIGエジソン生命保険株式会社及びエイアイジー・スター生命保険株式会社と合併

2 経営の組織

当社は、傘下の生命保険子会社の経営管理を行う保険持株会社として、経営管理態勢、リスク管理態勢、法令等遵守態勢、利益相反管理態勢、内部監査態勢等を適切に整備し、当グループの内部統制の実効性の確保に努めています。また、当グループの基本方針等をグループ会社に示し、その遵守を求めるとともに、生命保険子会社各社との間で経営管理に関する契約を締結し、生命保険子会社のモニタリング、助言及び支援を中心とした経営管理業務を行っています。

(平成29年7月1日現在)



3 資本金の推移

年月日	増資額	増資後資本金	摘要
平成13年3月23日	10百万円	10百万円	会社設立(200株)
平成13年4月19日	21,495百万円	21,505百万円	増資(200株)
平成21年3月3日	4,500百万円	26,005百万円	増資(90株)
平成21年4月1日	100百万円	26,105百万円	株式交換(1株)
平成23年2月1日	21,000百万円	47,105百万円	増資(420株)

4 株式の総数

発行可能株式総数	1,400株
発行済株式の総数	911株
当事業年度末株主数	1名

5 株式の状況

1. 発行済株式の種類等

種類	発行数	内容
普通株式	911株	-

2. 大株主

株主の氏名又は名称	当社への出資状況	
	持株数	出資比率
プルデンシャル・インターナショナル・インシュアランス・ホールディング・リミテッド	911株	100%

(注) 当事業年度末株主数は1名

6 主要株主の状況

会社名	主たる営業所又は事業所の所在地	事業の内容	設立年月日	資本金又は出資金	株式等の総数等に占める所有株式等の割合
プルデンシャル・インターナショナル・インシュアランス・ホールディング・リミテッド	アメリカ合衆国 ニュージャージー州 ニューアーク市 ブロードストリート751	持株会社(生命保険子会社等の株式の保有)	1998年 12月21日	370,525 百万円 (注)	100%
プルデンシャル・ファイナンシャル・インク	アメリカ合衆国 ニュージャージー州 ニューアーク市 ブロードストリート751	持株会社(生命保険、年金、退職関連業務、投資信託、資産運用等の商品・サービスを提供する子会社等の株式の保有)	1875年 10月13日	2,867,051 百万円 (注)	100% (間接保有)

(注) 資本金又は出資金の額は平成28年12月末現在の数値(含む、資本準備金)
換算レート: 1ドル=116.49円

7 取締役及び監査役

(平成29年7月1日現在)

男性14名 女性1名 (取締役及び監査役のうち女性の比率 6.7%)

氏名	役職名
倉重 光雄	代表取締役会長兼最高経営責任者(CEO)
谷川 武士	代表取締役社長兼最高執行責任者(COO)
一谷 昇一郎	取締役
山内 一洋	取締役
添田 毅司	取締役
トーマス・ピー・バーク	取締役
福田 雄彦	取締役
関 威	取締役兼チーフファイナンシャルオフィサー(CFO)
ブルーノ・ケルン	取締役
チャールズ・エフ・ラウリー	取締役(非常勤)
マイケル・エス・フィッシャー	取締役(非常勤)
森垣 啓二	常勤監査役
根立 達郎	常勤監査役
山手 章	監査役(非常勤)*
相澤 光江	監査役(非常勤)*

*は社外監査役

8 会計監査人の氏名又は名称

PwCあらた有限責任監査法人

II 保険持株会社及びその子会社等の概況

1 主要な事業の内容及び組織図

1. 主要な事業の内容

当社は保険持株会社として、傘下の生命保険子会社の経営管理業務及びこれに附帯する業務を行っています。

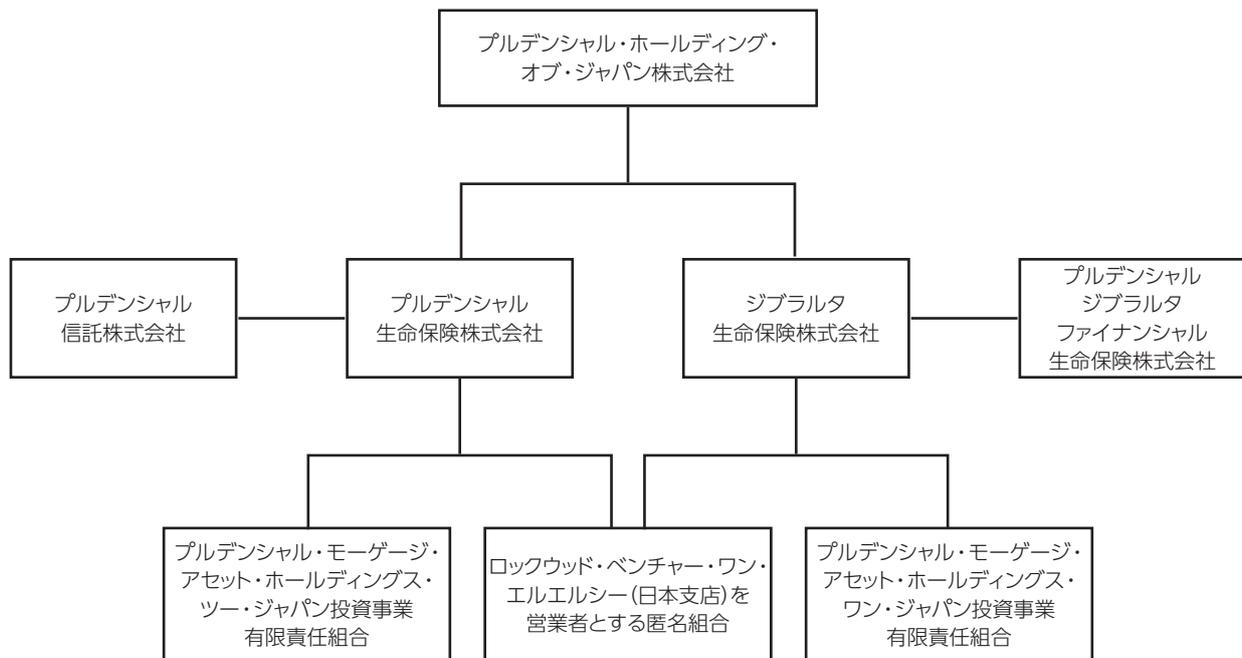
当社傘下の生命保険子会社において営まれている主な事業内容は、以下のとおりです。

プルデンシャル生命保険株式会社は、生命保険のプロフェッショナルであるライフプランナーによるコンサルティング・セールスを通じて、お客さまお一人おひとりのニーズに合ったオーダーメイドの生命保険をお届けしています。

ジブラルタ生命保険株式会社は、営業社員のライフプラン・コンサルタント及び提携する一般代理店を主な販売チャネルとして、死亡保障商品を中心とした幅広い商品ラインアップにより、お客さまに生命保険をお届けしています。

PGF生命(プルデンシャル ジブラルタ ファイナンシャル生命保険株式会社)は、金融機関等代理店を通じた生命保険の販売を中心に事業を展開しており、ビジネスパートナーである提携金融機関等とともに、死亡保障及び生存保障ニーズにお応えする多様な商品ラインアップにより、お客さまに生命保険をお届けしています。

2. 組織図



2 子会社等に関する事項

会社名	主たる営業所又は事業所の所在地	事業の内容	設立年月日	資本金又は出資金	総株主の議決権に占める当社の保有議決権の割合	総株主の議決権に占める当社子会社等の保有議決権の割合
プルデンシャル生命保険株式会社	東京都千代田区永田町2-13-10	生命保険業	昭和62年10月14日	29,000百万円	100%	—
ジブラルタ生命保険株式会社	東京都千代田区永田町2-13-10	生命保険業	昭和22年5月6日	75,500百万円	99.998%	—
プルデンシャル ジブラルタファイナンシャル生命保険株式会社	東京都千代田区永田町2-13-10	生命保険業	昭和30年5月24日	11,545百万円	—	100%
プルデンシャル信託株式会社	東京都千代田区永田町2-13-10	信託業	平成26年11月4日	150百万円	—	100%
ロックウッド・ベンチャー・ワン・エルエルシー(日本支店)を営業者とする匿名組合	東京都千代田区神田神保町1-11	不動産(受益権)投資運用	平成13年3月15日	9,500百万円(注1)	—	100%(注1)
プルデンシャル・モーゲージ・アセット・ホールディングス・ワン・ジャパン投資事業有限責任組合	東京都千代田区永田町2-13-10	投資業(金銭の貸付並びに特定社債の取得)	平成21年5月19日	52,644百万円(注2)	—	99.95%(注2)
プルデンシャル・モーゲージ・アセット・ホールディングス・ツー・ジャパン投資事業有限責任組合	東京都千代田区永田町2-13-10	投資業(金銭の貸付並びに特定社債の取得)	平成25年11月15日	21,672百万円(注2)	—	99.95%(注2)

(注) 1. 匿名組合事業に係わる出資金及び出資金割合

2. 投資事業有限責任組合に係わる出資金及び出資金割合

Ⅲ 保険持株会社及びその子会社等の主要な業務

1 直近の事業年度における事業の概況

当事業年度におけるわが国経済は、企業の業況判断に慎重さが増すなど一部に弱さが見られる局面もありましたが、雇用・所得環境の改善が続くなか、個人消費の持ち直しが続き、企業収益も改善するなど、緩やかな回復基調をたどりました。こうしたなかで日本銀行は、平成28年2月に導入したマイナス金利付き量的・質的金融緩和に続き、平成28年9月に長短金利操作付き量的・質的金融緩和を導入しています。今後につきましては、各種政策の効果もあって緩やかに回復していくことが期待されますが、米国の金融政策の正常化が進むなか、新興国等の経済の先行き、海外の政治動向や地政学的リスクの影響など、海外経済の不確実性の高まりや金融資本市場の変動の影響に十分留意する必要があります。

生命保険業界におきましては、商品の複雑化やチャンネルの多様化が進むとともに、金融分野での一層のITの活用が模索されるなか、生命保険の信頼性を確保し、お客さま本位の業務運営を図るため、保険会社にはより一層のお客さま保護と利便性の向上が求められています。また、保険会社を取り巻くリスクの多様化・複雑化を踏まえて、リスク管理の高度化を図り、財務の健全性を維持することが求められています。

1. 保険持株会社としての基本的な取組み

当社は、傘下の生命保険子会社の特徴を活かし、その強みを伸ばすことで、当グループ全体の企業価値の向上を図ることを基本としています。当事業年度におきましても、生命保険子会社の自主性を尊重しつつ、経営管理、リスク管理、法令等遵守等の分野を中心に、グループとしての方針を示しながら、生命保険子会社の態勢及び業務の状況をモニタリングし、必要に応じて助言及び支援を行う経営管理業務の提供に努めました。また、経営管理業務の提供とともに、グループの経営資源を効率的に活用しながら生命保険子会社の健全性を確保するなど、当グループの持続的成長に向けた基盤の整備を図っています。当事業年度におきましては、クレジット・ファシリティを導入するとともに、当グループの資本構造の透明性の一層の向上を図るため平成28年12月に子会社のファイナンシャル・アシュアランス・ジャパン株式会社の吸収合併を行うなど、自己資本管理態勢の一層の整備、強化を図りました。

他方、究極の親会社であるプルデンシャル・ファイナンシャル・インクが、金融安定理事会(FSB)からグローバルなシステム上重要な保険会社(G-SII)に、米国金融安定監督評議会(FSOC)からドッド・フランク法(The Dodd-Frank Wall Street Reform and Consumer Protection Act)に規定するシステム上重要な金融機関(SIFI)に指定されています。国際的な金融規制改革の流れのなかで、当社においてもさまざまな取組みが求められており、生命保険子会社と連携しながら適切な対応を図っています。

今後につきましては、生命保険子会社に提供する経営管理業務を通じて、当グループの経営管理態勢、リスク管理態勢、法令等遵守態勢、自己資本管理態勢等の一層の整備を図り、当グループの企業価値の向上、グループとしての持続的な成長を図ってまいります。

2. 生命保険子会社等の主な取組み

当社傘下の生命保険子会社では、お客さまお一人おひとりに経済的な保障と心の平和をお届けし、お客さまから最も信頼される会社になることを目指して、各社の特徴・強みを活かしながら生命保険サービスの充実に努めています。

プルデンシャル生命保険株式会社は、ライフプランナーを通じてお客さまお一人おひとりに最適な生命保険サービスを提供しています。当事業年度におきましては、引き続きライフプランナー体制の強化を図るとともに、お客さまのニーズにお応えするため、子会社のプルデンシャル信託株式会社が提供する生命保険信託の機能拡充を行うなど、サービスの充実に取り組みました。

ジブラルタ生命保険株式会社は、ライフプラン・コンサルタント及び一般代理店等を通じて生命保険サービスを提供し、死亡保障を中心としたお客さまの幅広いニーズにお応えしています。当事業年度におきましては、介護保障付定期保険(100歳満期)を発売して商品ラインアップの充実に努めるとともに、新契約申込手続きの一部軽減など、お客さまサービスの拡充に取り組みしました。

PGF生命(プルデンシャル ジブラルタ ファイナンシャル生命保険株式会社)は、ビジネスパートナーである提携金融機関等とともに、お客さまの死亡保障及び生存保障ニーズに幅広くお応えしています。当事業年度におきましては、変額終身保険を発売し、商品ラインアップの充実に努めるとともに、引き続き代理店サポート体制の拡充等に取り組みしました。

また、PGF生命(プルデンシャル ジブラルタ ファイナンシャル生命保険株式会社)に続き、プルデンシャル生命保険株式会社及びジブラルタ生命保険株式会社が、ご高齢のお客さまや病気療養中のお客さま等の利便性向上を図るため、ご登録家族が契約内容を照会できるサービスを開始しました。

生命保険子会社各社による上記の取組みの結果、当事業年度における契約業績(個人保険・個人年金保険の生命保険子会社3社合算業績)は、新契約高が9兆4,738億円(前年度比8.6%増)、保有契約高が77兆3,214億円(前年度末比5.1%

増)となりました。当事業年度における連結業績は、保険料等収入2兆1,398億円(前年度比4.0%減)を含め経常収益が2兆6,114億円(前年度比4.9%減)、経常利益が1,499億円(前年度比10.4%増)、親会社株主に帰属する当期純利益が776億円(前年度比31.0%増)となりました。また、当事業年度末の連結総資産は16兆2,822億円(前年度末比5.1%増)、連結ソルベンシー・マージン比率は961.5%となりました。

プルデンシャル生命保険株式会社、ジブラルタ生命保険株式会社及びPGF生命(プルデンシャル ジブラルタ ファイナンシャル生命保険株式会社)の各社は、スタンダード・アンド・プアーズ社(S&P)の平成29年6月末現在の保険財務力格付けでそれぞれ「A+」を得ており、保険契約債務を履行する能力は高いと評価されています。

2 直近の5連結会計年度における主要な業務の状況を示す指標

(単位:百万円)

項目	平成24年度	平成25年度	平成26年度	平成27年度	平成28年度
経常収益	3,372,667	2,718,371	3,086,902	2,746,135	2,611,423
経常利益	140,972	118,889	128,009	135,897	149,975
親会社株主に帰属する 当期純利益	50,025	37,523	28,134	59,241	77,605
包括利益	134,984	26,973	108,271	58,014	61,163
純資産額	456,966	479,880	585,858	602,762	628,926
総資産額	13,127,794	13,895,181	15,138,137	15,497,759	16,282,282
連結ソルベンシー・マージン比率	769.3%	826.6%	867.0%	933.9%	961.5%

(注) 平成27年度より、「当期純利益」を「親会社株主に帰属する当期純利益」として表示しています。

IV 保険持株会社及びその子会社等の財産の状況

1 連結貸借対照表

(単位:百万円)

科 目	年 度	平成27年度	平成28年度
		(平成28年3月31日現在)	(平成29年3月31日現在)
		金 額	金 額
(資産の部)			
現金及び預貯金		251,714	325,303
買入金銭債権		62,610	42,239
金銭の信託		2,302	3,110
有価証券		13,488,253	14,090,379
貸付金		1,069,094	1,266,791
有形固定資産		120,836	104,154
土地		68,194	56,547
建物		45,906	40,862
リース資産		2,727	2,508
建設仮勘定		343	-
その他の有形固定資産		3,664	4,235
無形固定資産		84,620	80,073
ソフトウェア		17,468	17,234
のれん		64,185	59,873
その他の無形固定資産		2,966	2,966
再保険		17,549	20,718
その他資産		311,390	237,261
退職給付に係る資産		1,436	1,226
繰延税金資産		89,084	112,204
貸倒引当金		△1,132	△1,179
資産の部合計		15,497,759	16,282,282
(負債の部)			
保険契約準備金		14,211,186	14,921,318
支払準備金		70,869	74,094
責任準備金		14,104,336	14,813,266
契約者配当準備金		35,980	33,957
再保険		32,991	40,915
その他負債		356,286	351,629
退職給付に係る負債		95,709	102,623
役員退職慰労引当金		2,081	2,340
特別法上の準備金		196,742	234,528
価格変動準備金		196,742	234,528
負債の部合計		14,894,997	15,653,356
(純資産の部)			
資本		47,105	47,105
資本剰余金		96,334	96,334
利益剰余金		247,351	289,956
株主資本合計		390,791	433,396
その他有価証券評価差額金		232,448	210,933
繰延ヘッジ損益		△17,186	△9,142
退職給付に係る調整累計額		△3,289	△6,260
その他の包括利益累計額合計		211,971	195,530
純資産の部合計		602,762	628,926
負債及び純資産の部合計		15,497,759	16,282,282

3 連結キャッシュ・フロー計算書

(単位:百万円)

科 目	年 度	平成27年度 (平成27年4月1日から 平成28年3月31日まで)	平成28年度 (平成28年4月1日から 平成29年3月31日まで)
		金 額	金 額
営業活動によるキャッシュ・フロー			
税金等調整前当期純利益(△は損失)		95,470	106,515
賃貸用不動産等減価償却費		1,643	1,437
減価償却費		8,854	8,909
減損損失		83	24
のれん償却額		9,761	4,311
支払備金の増減額(△は減少)		△4,609	3,225
責任準備金の増減額(△は減少)		458,279	708,930
契約者配当準備金積立利息繰入額		36	33
契約者配当準備金繰入額		12,199	11,184
貸倒引当金の増減額(△は減少)		182	134
退職給付に係る負債の増減額(△は減少)		1,811	2,987
役員退職慰労引当金の増減額(△は減少)		112	259
価格変動準備金の増減額(△は減少)		28,766	37,786
利息及び配当金等収入		△404,139	△402,143
有価証券関係損益(△は益)		△61,313	△18,622
支払利息		1,334	530
為替差損益(△は益)		316,406	8,864
有形固定資産関係損益(△は益)		△619	△5,600
貸付金債権関係損益(△は益)		△2,693	△2,484
再保険貸の増減額(△は増加)		△1,065	△3,168
その他資産(除く投資活動関連・財務活動関連)の増減額(△は増加)		1,694	△6,064
再保険借の増減額(△は減少)		2,069	7,923
その他負債(除く投資活動関連・財務活動関連)の増減額(△は減少)		3,880	21,322
その他		3,051	779
小 計		471,198	487,075
利息及び配当金等の受取額		396,602	390,591
利息の支払額		△1,954	△644
契約者配当金等の支払額		△13,385	△13,234
法人税等の支払額		△49,386	△48,303
営業活動によるキャッシュ・フロー		803,073	815,485
投資活動によるキャッシュ・フロー			
買入金銭債権の売却・償還による収入		14,643	19,844
有価証券の取得による支出		△4,431,026	△6,528,640
有価証券の売却・償還による収入		3,876,096	5,931,786
貸付けによる支出		△271,408	△330,474
貸付金の回収による収入		174,477	145,812
その他		△97,923	55,504
資産運用活動計		△735,140	△706,166
(営業活動及び資産運用活動計)		67,933	109,318
有形固定資産の取得による支出		△7,459	△8,731
有形固定資産の売却による収入		8,174	22,812
その他		△1,941	△2,134
投資活動によるキャッシュ・フロー		△736,367	△694,220
財務活動によるキャッシュ・フロー			
借入れによる収入		9,194	—
借入金の返済による支出		△65,799	△10,500
子会社の自己株式の取得による支出		△33,650	—
配当金の支払額		△1,000	△35,000
非支配株主への配当金の支払額		△6,536	—
その他		△223	△223
財務活動によるキャッシュ・フロー		△98,015	△45,723
現金及び現金同等物に係る換算差額		△767	△1,144
現金及び現金同等物の増減額(△は減少)		△32,076	74,397
現金及び現金同等物期首残高		285,792	254,016
新規連結に伴う現金及び現金同等物の増加		300	—
現金及び現金同等物期末残高		254,016	328,414

(注) 現金及び現金同等物の範囲は、現金、要求払預金、コールローン及び取得日から満期日又は償還日までの期間が3カ月以内の容易に換金可能であり、かつ、価値の変動について僅少なリスクしか負わない短期投資です。

4 連結株主資本等変動計算書

平成27年度

(平成27年4月1日から
平成28年3月31日まで)

(単位:百万円)

区分	株主資本				その他の包括利益累計額				非支配株主持分	純資産合計
	資本金	資本剰余金	利益剰余金	株主資本合計	その他有価証券評価差額金	繰延ヘッジ損益	退職給付に係る調整累計額	その他の包括利益累計額合計		
当期首残高	47,105	96,334	189,110	332,550	247,229	△32,326	△1,704	213,197	40,110	585,858
当期変動額										
剰余金の配当			△1,000	△1,000						△1,000
親会社株主に帰属する当期純利益			59,241	59,241						59,241
新規連結に伴う利益剰余金の減少			△0	△0						△0
株主資本以外の項目の当期変動額(純額)					△14,780	15,140	△1,585	△1,226	△40,110	△41,336
当期変動額合計	-	-	58,240	58,240	△14,780	15,140	△1,585	△1,226	△40,110	16,903
当期末残高	47,105	96,334	247,351	390,791	232,448	△17,186	△3,289	211,971	-	602,762

平成28年度

(平成28年4月1日から
平成29年3月31日まで)

(単位:百万円)

区分	株主資本				その他の包括利益累計額				非支配株主持分	純資産合計
	資本金	資本剰余金	利益剰余金	株主資本合計	その他有価証券評価差額金	繰延ヘッジ損益	退職給付に係る調整累計額	その他の包括利益累計額合計		
当期首残高	47,105	96,334	247,351	390,791	232,448	△17,186	△3,289	211,971	-	602,762
当期変動額										
剰余金の配当			△35,000	△35,000						△35,000
親会社株主に帰属する当期純利益			77,605	77,605						77,605
株主資本以外の項目の当期変動額(純額)					△21,515	8,044	△2,970	△16,441	-	△16,441
当期変動額合計	-	-	42,605	42,605	△21,515	8,044	△2,970	△16,441	-	26,163
当期末残高	47,105	96,334	289,956	433,396	210,933	△9,142	△6,260	195,530	-	628,926

5 連結財務諸表の作成方針

平成27年度	平成28年度
<p>(1)連結の範囲に関する事項</p> <p>連結される子会社及び子法人等数 8社</p> <p>連結される子会社及び子法人等は、プルデンシャル生命保険株式会社、ジブラルタ生命保険株式会社、プルデンシャル ジブラルタ ファイナンシャル生命保険株式会社、プルデンシャル信託株式会社、ファイナンシャル・アシユアランス・ジャパン株式会社、ロックウッド・ベンチャー・ワン・エルエルシー(日本支店)を営業者とする匿名組合、プルデンシャル・モーゲージ・アセット・ホールディングス・ワン・ジャパン投資事業有限責任組合及びプルデンシャル・モーゲージ・アセット・ホールディングス・ツー・ジャパン投資事業有限責任組合であります。</p> <p>非連結の子会社及び子法人等は、クリスタル・リアルティ有限会社を営業者とする匿名組合その他1社であります。</p> <p>非連結の子会社及び子法人等は、総資産、売上高、当期損益及び利益剰余金の観点からみて、いずれもそれぞれ小規模であり、当企業集団の財政状態と経営成績に関する合理的な判断を妨げない程度に重要性が乏しいため、連結の範囲から除いております。</p> <p>(2)持分法の適用に関する事項</p> <p>非連結の子会社及び子法人等については、それぞれ連結損益及び利益剰余金に及ぼす影響が軽微であり、かつ全体としても重要性がないので、持分法を適用しておりません。</p> <p>(3)連結される子会社及び子法人等の当連結会計年度の末日等に関する事項</p> <p>連結子会社及び子法人等のうち、ロックウッド・ベンチャー・ワン・エルエルシー(日本支店)を営業者とする匿名組合、プルデンシャル・モーゲージ・アセット・ホールディングス・ワン・ジャパン投資事業有限責任組合及びプルデンシャル・モーゲージ・アセット・ホールディングス・ツー・ジャパン投資事業有限責任組合の決算日は12月31日であり、当連結会計年度の末日現在で実施した仮決算に基づく財務諸表を使用して連結しております。ファイナンシャル・アシユアランス・ジャパン株式会社の決算日は2月29日であり、同日現在の財務諸表を使用し、連結決算日との間に生じた重要な取引については、連結上必要な調整を行っております。</p> <p>(4)のれんの償却に関する事項</p> <p>のれんは、発生原因に応じて20年以内での均等償却を行っております。</p>	<p>(1)連結の範囲に関する事項</p> <p>連結される子会社及び子法人等数 7社</p> <p>連結される子会社及び子法人等は、プルデンシャル生命保険株式会社、ジブラルタ生命保険株式会社、プルデンシャル ジブラルタ ファイナンシャル生命保険株式会社、プルデンシャル信託株式会社、ロックウッド・ベンチャー・ワン・エルエルシー(日本支店)を営業者とする匿名組合、プルデンシャル・モーゲージ・アセット・ホールディングス・ワン・ジャパン投資事業有限責任組合及びプルデンシャル・モーゲージ・アセット・ホールディングス・ツー・ジャパン投資事業有限責任組合であります。</p> <p>なお、ファイナンシャル・アシユアランス・ジャパン株式会社は、当連結会計年度において当社に合併されたため、連結の範囲から除外しております。</p> <p>(2)連結される子会社及び子法人等の当連結会計年度の末日等に関する事項</p> <p>連結子会社及び子法人等のうち、ロックウッド・ベンチャー・ワン・エルエルシー(日本支店)を営業者とする匿名組合、プルデンシャル・モーゲージ・アセット・ホールディングス・ワン・ジャパン投資事業有限責任組合及びプルデンシャル・モーゲージ・アセット・ホールディングス・ツー・ジャパン投資事業有限責任組合の決算日は12月31日であり、当連結会計年度の末日現在で実施した仮決算に基づく財務諸表を使用して連結しております。</p> <p>(3)のれんの償却に関する事項</p> <p>のれんは、発生原因に応じて20年以内での均等償却を行っております。</p>

6 注記事項

注記事項(連結貸借対照表関係)

平成27年度	平成28年度
<p>1. 重要な会計方針に関する事項</p> <p>(1) 有価証券(買入金銭債権のうち有価証券に準じるものを含む)の評価は、売買目的有価証券については時価法(売却原価の算定は移動平均法)、満期保有目的の債券については移動平均法による償却原価法(定額法)、「保険業における「責任準備金対応債券」に関する当面の会計上及び監査上の取扱い」(日本公認会計士協会業種別監査委員会報告第21号)に基づく責任準備金対応債券については移動平均法による償却原価法(定額法)、その他有価証券のうち時価のあるものについては3月末日の市場価格等に基づく時価法(売却原価の算定は移動平均法)、時価を把握することが極めて困難と認められるものについては取得差額が金利調整差額と認められる公社債(外国債券を含む)については移動平均法による償却原価法(定額法)、それ以外の有価証券については移動平均法による原価法によっております。その他有価証券の評価差額については、全部純資産直入法により処理しております。なお、ジブラルタ生命保険株式会社及びプルデンシャル ジブラルタ ファイナンシャル生命保険株式会社の外貨建その他有価証券のうち債券に係る換算差額については、外国通貨による時価の変動に係る換算差額を評価差額とし、それ以外の差額については為替差損益として処理しております。</p> <p>(2) デリバティブ取引の評価は時価法によっております。</p> <p>(3) 有形固定資産の減価償却の方法は、次の方法によっております。</p> <ul style="list-style-type: none"> 有形固定資産(リース資産を除く) 定率法(ただし、平成10年4月1日以降に取得した建物(附属設備、構築物を除く)については定額法)を採用しております。 リース資産 所有権移転外ファイナンス・リース取引に係るリース資産 リース期間を耐用年数とし、残存価額を零とする定額法を採用しております。 <p>(4) 外貨建資産・負債は、決算日の為替相場により円換算しております。</p> <p>(5) 貸倒引当金は、資産の自己査定基準及び償却・引当基準に則り、次のとおり計上しております。</p> <p>破産、民事再生等、法的形式的な経営破綻の事実が発生している債務者(以下「破綻先」という)に対する債権及び実質的に経営破綻に陥っている債務者(以下「実質破綻先」という)に対する債権については、下記直接減額後の債権額から担保の回収可能見込額及び保証による回収可能見込額を控除し、その残額を計上しております。</p> <p>また、現状、経営破綻の状況にはないが、今後経営破綻に陥る可能性が大きいと認められる債務者(以下「破綻懸念先」という)</p>	<p>1. 重要な会計方針に関する事項</p> <p>(1) 有価証券(買入金銭債権のうち有価証券に準じるものを含む)の評価は、売買目的有価証券については時価法(売却原価の算定は移動平均法)、満期保有目的の債券については移動平均法による償却原価法(定額法)、「保険業における「責任準備金対応債券」に関する当面の会計上及び監査上の取扱い」(日本公認会計士協会業種別監査委員会報告第21号)に基づく責任準備金対応債券については移動平均法による償却原価法(定額法)、その他有価証券のうち時価のあるものについては3月末日の市場価格等に基づく時価法(売却原価の算定は移動平均法)、時価を把握することが極めて困難と認められるものについては取得差額が金利調整差額と認められる公社債(外国債券を含む)については移動平均法による償却原価法(定額法)、それ以外の有価証券については移動平均法による原価法によっております。その他有価証券の評価差額については、全部純資産直入法により処理しております。なお、ジブラルタ生命保険株式会社及びプルデンシャル ジブラルタ ファイナンシャル生命保険株式会社の外貨建その他有価証券のうち債券に係る換算差額については、外国通貨による時価の変動に係る換算差額を評価差額とし、それ以外の差額については為替差損益として処理しております。</p> <p>(2) デリバティブ取引の評価は時価法によっております。</p> <p>(3) 有形固定資産の減価償却の方法は、次の方法によっております。</p> <ul style="list-style-type: none"> 有形固定資産(リース資産を除く) 定率法(ただし、平成10年4月1日以降に取得した建物(平成28年3月31日以前に取得した附属設備、構築物を除く)については定額法)を採用しております。 リース資産 所有権移転外ファイナンス・リース取引に係るリース資産 リース期間を耐用年数とし、残存価額を零とする定額法を採用しております。 <p>(4) 外貨建資産・負債は、決算日の為替相場により円換算しております。</p> <p>(5) 貸倒引当金は、資産の自己査定基準及び償却・引当基準に則り、次のとおり計上しております。</p> <p>破産、民事再生等、法的形式的な経営破綻の事実が発生している債務者(以下「破綻先」という)に対する債権及び実質的に経営破綻に陥っている債務者(以下「実質破綻先」という)に対する債権については、下記直接減額後の債権額から担保の回収可能見込額及び保証による回収可能見込額を控除し、その残額を計上しております。</p> <p>また、現状、経営破綻の状況にはないが、今後経営破綻に陥る可能性が大きいと認められる債務者(以下「破綻懸念先」という)</p>

平成27年度	平成28年度												
<p>に対する債権については、債権額から担保の回収可能見込額及び保証による回収可能見込額を控除し、その残額のうち、債務者の支払能力を総合的に判断し必要と認める額を計上しております。</p>	<p>に対する債権については、債権額から担保の回収可能見込額及び保証による回収可能見込額を控除し、その残額のうち、債務者の支払能力を総合的に判断し必要と認める額を計上しております。</p>												
<p>上記以外の債権については、過去の一定期間における倒産確率に債権額を乗じた額及び過去の一定期間における貸倒実績等から算出した貸倒実績率を債権額に乘じた額を計上しております。</p>	<p>上記以外の債権については、過去の一定期間における倒産確率に債権額を乗じた額及び過去の一定期間における貸倒実績等から算出した貸倒実績率を債権額に乘じた額を計上しております。</p>												
<p>すべての債権は、資産の自己査定基準に基づき、関連部署が資産査定を実施し、当該部署から独立した資産監査部署が査定結果を監査しており、その査定結果に基づいて上記の引当を行っております。</p>	<p>すべての債権は、資産の自己査定基準に基づき、関連部署が資産査定を実施し、当該部署から独立した資産監査部署が査定結果を監査しており、その査定結果に基づいて上記の引当を行っております。</p>												
<p>なお、破綻先及び実質破綻先に対する担保・保証付債権等については、債権額から担保の評価額及び保証等による回収が可能と認められる額を控除した残額を取立不能見込額として債権額から直接減額表示しており、その金額は3百万円であります。</p>	<p>なお、破綻先及び実質破綻先に対する担保・保証付債権等については、債権額から担保の評価額及び保証等による回収が可能と認められる額を控除した残額を取立不能見込額として債権額から直接減額表示しており、その金額は0百万円であります。</p>												
<p>(6)退職給付に係る負債は、従業員の退職給付に備えるため、当連結会計年度末における見込額に基づき、退職給付債務から年金資産の額を控除した額を計上しております。</p>	<p>(6)退職給付に係る負債は、従業員の退職給付に備えるため、当連結会計年度末における見込額に基づき、退職給付債務から年金資産の額を控除した額を計上しております。</p>												
<p>ただし、年金資産の額が退職給付債務を上回る制度については、退職給付に係る資産を計上しております。</p>	<p>ただし、年金資産の額が退職給付債務を上回る制度については、退職給付に係る資産を計上しております。</p>												
<p>退職給付に係る会計処理の方法は以下のとおりです。</p>	<p>退職給付に係る会計処理の方法は以下のとおりです。</p>												
<table border="0"> <tr> <td data-bbox="124 1061 510 1097">退職給付見込額の期間帰属方法</td> <td data-bbox="513 1061 794 1097">給付算定式基準</td> </tr> <tr> <td data-bbox="124 1128 510 1164">数理計算上の差異の処理年数</td> <td data-bbox="513 1128 794 1164">翌連結会計年度より5年～10年</td> </tr> <tr> <td data-bbox="124 1196 510 1285">過去勤務費用の処理年数</td> <td data-bbox="513 1196 794 1285">5年又は10年もしくは発生年度における一括費用処理</td> </tr> </table>	退職給付見込額の期間帰属方法	給付算定式基準	数理計算上の差異の処理年数	翌連結会計年度より5年～10年	過去勤務費用の処理年数	5年又は10年もしくは発生年度における一括費用処理	<table border="0"> <tr> <td data-bbox="798 1061 1181 1097">退職給付見込額の期間帰属方法</td> <td data-bbox="1184 1061 1465 1097">給付算定式基準</td> </tr> <tr> <td data-bbox="798 1128 1181 1164">数理計算上の差異の処理年数</td> <td data-bbox="1184 1128 1465 1164">翌連結会計年度より5年～10年</td> </tr> <tr> <td data-bbox="798 1196 1181 1285">過去勤務費用の処理年数</td> <td data-bbox="1184 1196 1465 1285">5年又は10年もしくは発生年度における一括費用処理</td> </tr> </table>	退職給付見込額の期間帰属方法	給付算定式基準	数理計算上の差異の処理年数	翌連結会計年度より5年～10年	過去勤務費用の処理年数	5年又は10年もしくは発生年度における一括費用処理
退職給付見込額の期間帰属方法	給付算定式基準												
数理計算上の差異の処理年数	翌連結会計年度より5年～10年												
過去勤務費用の処理年数	5年又は10年もしくは発生年度における一括費用処理												
退職給付見込額の期間帰属方法	給付算定式基準												
数理計算上の差異の処理年数	翌連結会計年度より5年～10年												
過去勤務費用の処理年数	5年又は10年もしくは発生年度における一括費用処理												
<p>なお、親会社である当社は、退職給付債務の算定にあたり、簡便法を採用しております。</p>	<p>なお、親会社である当社は、退職給付債務の算定にあたり、簡便法を採用しております。</p>												
<p>(7)役員退職慰労引当金は、役員等に対する退職慰労金の支給に備えるため、支給見込額のうち、当連結会計年度末において発生したと認められる額を計上しております。</p>	<p>(7)役員退職慰労引当金は、役員等に対する退職慰労金の支給に備えるため、支給見込額のうち、当連結会計年度末において発生したと認められる額を計上しております。</p>												
<p>(8)価格変動準備金は、保険業法第115条の規定に基づき算出した額を計上しております。</p>	<p>(8)価格変動準備金は、保険業法第115条の規定に基づき算出した額を計上しております。</p>												
<p>(9)ヘッジ会計の方法は、「金融商品に関する会計基準」(企業会計基準第10号)に従い、外貨建債券等に対する為替変動リスク又は金利変動リスクのヘッジとして時価ヘッジ、及び外貨建債券等のキャッシュ・フローのヘッジとして繰延ヘッジ及び為替の振当処理を行っております。</p>	<p>(9)ヘッジ会計の方法は、「金融商品に関する会計基準」(企業会計基準第10号)に従い、外貨建債券等に対する為替変動リスク又は金利変動リスクのヘッジとして時価ヘッジ、及び外貨建債券等のキャッシュ・フローのヘッジとして繰延ヘッジ及び為替の振当処理を行っております。</p>												
<p>なお、ヘッジの有効性の判定は、主に、ヘッジ対象とヘッジ手段のキャッシュ・フローの総額又は時価変動を比較する比率分析によっております。</p>	<p>なお、ヘッジの有効性の判定は、主に、ヘッジ対象とヘッジ手段のキャッシュ・フローの総額又は時価変動を比較する比率分析によっております。</p>												

平成27年度	平成28年度
<p>(10)消費税及び地方消費税の会計処理は、税抜方式によっております。ただし、資産にかかる控除対象外消費税等のうち、税法に定める繰延消費税等については、その他資産に計上し5年間で均等償却し、繰延消費税等以外のものについては発生年度に費用処理しております。</p> <p>(11)責任準備金は、保険業法第116条の規定に基づく準備金であり、保険料積立金については、次の方式により計算した金額を積み立てております。</p> <p>(プルデンシャル生命保険株式会社)</p> <p>① 標準責任準備金の対象契約については、内閣総理大臣が定める方式(平成8年大蔵省告示第48号)</p> <p>② 標準責任準備金の対象とならない契約については、平準純保険料式</p> <p>(ジブラルタ生命保険株式会社)</p> <p>① 標準責任準備金の対象契約については、内閣総理大臣が定める方式(平成8年大蔵省告示第48号)</p> <p>② 標準責任準備金の対象とならない契約については、平準純保険料式</p> <p>なお、保険業法施行規則第69条第5項の規定に基づき、一部の個人保険契約及び個人年金保険契約について、追加責任準備金を34,282百万円積み立てております。</p> <p>(プルデンシャル ジブラルタ ファイナンシャル生命保険株式会社)</p> <p>保険業法施行規則第69条第4項第4号の規定に基づいて5年チルメル式及び全期チルメル式により計算しております。なお、上記の方法により計算された金額のほか、標準責任準備金積立に向け8,085百万円を積み立てております。</p> <p>(12)無形固定資産に計上している自社利用のソフトウェアの減価償却の方法は、利用可能期間に基づく定額法により行っております。</p>	<p>(10)消費税及び地方消費税の会計処理は、税抜方式によっております。ただし、資産にかかる控除対象外消費税等のうち、税法に定める繰延消費税等については、その他資産に計上し5年間で均等償却し、繰延消費税等以外のものについては発生年度に費用処理しております。</p> <p>(11)責任準備金は、保険業法第116条の規定に基づく準備金であり、保険料積立金については、次の方式により計算した金額を積み立てております。</p> <p>(プルデンシャル生命保険株式会社)</p> <p>① 標準責任準備金の対象契約については、内閣総理大臣が定める方式(平成8年大蔵省告示第48号)</p> <p>② 標準責任準備金の対象とならない契約については、平準純保険料式</p> <p>なお、保険業法施行規則第69条第5項の規定に基づき、一部の個人保険契約及び個人年金保険契約について、追加責任準備金を2,640百万円積み立てております。</p> <p>(ジブラルタ生命保険株式会社)</p> <p>① 標準責任準備金の対象契約については、内閣総理大臣が定める方式(平成8年大蔵省告示第48号)</p> <p>② 標準責任準備金の対象とならない契約については、平準純保険料式</p> <p>なお、保険業法施行規則第69条第5項の規定に基づき、一部の個人保険契約及び個人年金保険契約について、追加責任準備金を37,466百万円積み立てております。</p> <p>(プルデンシャル ジブラルタ ファイナンシャル生命保険株式会社)</p> <p>保険業法施行規則第69条第4項第4号の規定に基づいて5年チルメル式及び全期チルメル式により計算しております。なお、上記の方法により計算された金額のほか、標準責任準備金積立に向け9,812百万円を積み立てております。</p> <p>(12)無形固定資産に計上している自社利用のソフトウェアの減価償却の方法は、利用可能期間に基づく定額法により行っております。</p> <p>(13)「繰延税金資産の回収可能性に関する適用指針」(企業会計基準適用指針第26号 平成28年3月28日)を当連結会計年度から適用しております。</p>

平成27年度	平成28年度
<p>2. 会計上の変更</p> <p>「企業結合に関する会計基準」(企業会計基準第21号 平成25年9月13日。以下「企業結合会計基準」という。), 「連結財務諸表に関する会計基準」(企業会計基準第22号 平成25年9月13日。以下「連結会計基準」という。), 及び「事業分離等に関する会計基準」(企業会計基準第7号 平成25年9月13日。以下「事業分離等会計基準」という。)等を、当連結会計年度から適用し、支配が継続している場合の子会社及び子法人等に対する当社の持分変動による差額を資本剰余金として計上するとともに、取得関連費用を発生した連結会計年度の費用として計上する方法に変更しております。また、当連結会計年度の期首以後実施される企業結合については、暫定的な会計処理の確定による取得原価の配分額の見直しを企業結合日の属する連結会計年度の連結財務諸表に反映させる方法に変更しております。加えて、当期純利益等の表示の変更及び少数株主持分から非支配株主持分への表示の変更を行っております。</p> <p>企業結合会計基準等の適用については、企業結合会計基準第58-2項(4)、連結会計基準第44-5項(4)及び事業分離等会計基準第57-4項(4)に定める経過的な取扱いに従っており、当連結会計年度の期首時点から将来にわたって適用しております。</p> <p>なお、当連結会計年度において、連結貸借対照表及び連結損益計算書に与える影響額はありません。</p> <p>3. 金融商品の状況に関する事項及び金融商品の時価等に関する事項</p> <p>(1)金融商品の状況に関する事項</p> <p>保険業法第118条第1項に規定する特別勘定以外の勘定である一般勘定の資産運用は、ALM(資産負債総合管理)の観点から保険負債の特性にマッチする運用資産への投資を行っております。具体的には、安定したキャッシュ・フローが得られる国債や信用度の高い発行体に対する確定利付資産を運用の中心に置き、その他の確定利付資産・株式・不動産などへの投資を限定的に実行することで総合収益の向上を図っております。なお、外貨建保険負債に対応するものを除いて、外貨建公社債等については、原則として、為替ヘッジを行っております。</p> <p>デリバティブ取引に関しては、(a)運用資産に係る市場リスク、(b)運用資産に係る信用リスク、(c)ALM上の金利リスクの各リスクのヘッジを目的として、先物為替予約、通貨スワップ、通貨オプション、金利スワップ、金利スワップション及びクレジット・デフォルト・スワップを行っております。</p> <p>なお、主な金融商品として、有価証券は市場リスク及び信用リスク、貸付金は信用リスク、デリバティブ取引は市場リスク及び信用リスクに晒されております。</p> <p>市場リスクの管理にあたっては、その他有価証券及び売買目的有価証券として保有する金融商品の市場リスク量をVaR (バリュー・アット・リスク)を用いて計測しております。また、責任準備金対応債券及び満期保有目的の債券については、減損見込額を計測し市場リスク量に加算しております。</p>	<p>2. 会計上の変更</p> <p>法人税法の改正に伴い、「平成28年度税制改正に係る減価償却方法の変更に関する実務上の取扱い」(実務対応報告第32号 平成28年6月17日)を当連結会計年度に適用し、平成28年4月1日以後に取得した建物附属設備及び構築物に係る減価償却方法を定率法から定額法に変更しております。</p> <p>この変更による損益に与える影響額は軽微であります。</p> <p>3. 金融商品の状況に関する事項及び金融商品の時価等に関する事項</p> <p>(1)金融商品の状況に関する事項</p> <p>保険業法第118条第1項に規定する特別勘定以外の勘定である一般勘定の資産運用は、ALM(資産負債総合管理)の観点から保険負債の特性にマッチする運用資産への投資を行っております。具体的には、安定したキャッシュ・フローが得られる国債や信用度の高い発行体に対する確定利付資産を運用の中心に置き、その他の確定利付資産・株式・不動産などへの投資を限定的に実行することで総合収益の向上を図っております。なお、外貨建保険負債に対応するものを除いて、外貨建公社債等については、原則として、為替ヘッジを行っております。</p> <p>デリバティブ取引に関しては、(a)運用資産に係る市場リスク、(b)運用資産に係る信用リスク、(c)ALM上の金利リスクの各リスクのヘッジを目的として、先物為替予約、通貨スワップ、通貨オプション、金利スワップ、金利スワップション及びクレジット・デフォルト・スワップを行っております。</p> <p>なお、主な金融商品として、有価証券は市場リスク及び信用リスク、貸付金は信用リスク、デリバティブ取引は市場リスク及び信用リスクに晒されております。</p> <p>市場リスクの管理にあたっては、その他有価証券及び売買目的有価証券として保有する金融商品の市場リスク量をVaR (バリュー・アット・リスク)を用いて計測しております。また、責任準備金対応債券及び満期保有目的の債券については、減損見込額を計測し市場リスク量に加算しております。</p>

平成27年度				平成28年度																																																																																																																																																											
<p>信用リスクの管理に関しては、集中リスクに留意した保有限度額の設定と遵守状況のモニタリング・報告、与信を伴う投融資の個別案件(投資一任契約に基づき行われる運用等は除く)ごとの審査・信用調査、VaRを用いた信用リスク量の計測等を行っております。</p> <p>また、統合的リスク管理規程等において定められたリスク・リミットとVaRによるリスク量との比較等の規程の遵守状況を定期的に執行役員会等に報告しております。</p> <p>デリバティブの内包するリスクは、市場リスクについては、現物資産と合わせて一元的に管理しております。信用リスクのうち、デリバティブ取引の決済の確実性に関わるカウンター・パーティー・リスクの管理については、信用度の高い取引先を選定することで行っております。</p> <p>特別勘定の資産運用にあたっては、国内外の株式・国内外の公社債・その他の有価証券等を運用対象に分散投資を図り、特別勘定資産の着実な成長と中長期的観点にたった収益の確保を目指しております。また、リスク分散の観点から、少数銘柄に偏ることなく、資産種類(株式・債券・外国証券・その他の有価証券等)及びそれぞれの資産毎での分散投資を心掛け、バランスのとれた運用を行っております。</p>				<p>信用リスクの管理に関しては、集中リスクに留意した保有限度額の設定と遵守状況のモニタリング・報告、与信を伴う投融資の個別案件(投資一任契約に基づき行われる運用等は除く)ごとの審査・信用調査、VaRを用いた信用リスク量の計測等を行っております。</p> <p>また、統合的リスク管理規程等において定められたリスク・リミットとVaRによるリスク量との比較等の規程の遵守状況を定期的に執行役員会等に報告しております。</p> <p>デリバティブの内包するリスクは、市場リスクについては、現物資産と合わせて一元的に管理しております。信用リスクのうち、デリバティブ取引の決済の確実性に関わるカウンター・パーティー・リスクの管理については、信用度の高い取引先を選定することで行っております。</p> <p>特別勘定の資産運用にあたっては、国内外の株式・国内外の公社債・その他の有価証券等を運用対象に分散投資を図り、特別勘定資産の着実な成長と中長期的観点にたった収益の確保を目指しております。また、リスク分散の観点から、少数銘柄に偏ることなく、資産種類(株式・債券・外国証券・その他の有価証券等)及びそれぞれの資産毎での分散投資を心掛け、バランスのとれた運用を行っております。</p>																																																																																																																																																											
(2)金融商品の時価等に関する事項				(2)金融商品の時価等に関する事項																																																																																																																																																											
<p>主な金融資産及び金融負債にかかる連結貸借対照表計上額、時価及びこれらの差額については次のとおりであります。</p> <p>(単位:百万円)</p>				<p>主な金融資産及び金融負債にかかる連結貸借対照表計上額、時価及びこれらの差額については次のとおりであります。</p> <p>(単位:百万円)</p>																																																																																																																																																											
<table border="1"> <thead> <tr> <th></th> <th>連結貸借 対照表 計上額</th> <th>時価</th> <th>差額</th> </tr> </thead> <tbody> <tr> <td>現金及び預貯金</td> <td>251,714</td> <td>251,714</td> <td>-</td> </tr> <tr> <td>買入金銭債権</td> <td></td> <td></td> <td></td> </tr> <tr> <td> 満期保有目的の債券</td> <td>45,747</td> <td>50,042</td> <td>4,294</td> </tr> <tr> <td> その他有価証券</td> <td>16,862</td> <td>16,862</td> <td>-</td> </tr> <tr> <td>有価証券</td> <td></td> <td></td> <td></td> </tr> <tr> <td> 売買目的有価証券</td> <td>263,425</td> <td>263,425</td> <td>-</td> </tr> <tr> <td> 満期保有目的の債券</td> <td>279,125</td> <td>332,671</td> <td>53,545</td> </tr> <tr> <td> 責任準備金対応債券</td> <td>9,616,335</td> <td>11,539,684</td> <td>1,923,349</td> </tr> <tr> <td> その他有価証券</td> <td>3,312,218</td> <td>3,312,218</td> <td>-</td> </tr> <tr> <td>貸付金</td> <td></td> <td></td> <td></td> </tr> <tr> <td> 保険約款貸付</td> <td>264,595</td> <td>264,595</td> <td>-</td> </tr> <tr> <td> 一般貸付</td> <td>804,498</td> <td>860,295</td> <td>55,796</td> </tr> <tr> <td> 貸倒引当金</td> <td>△588</td> <td>-</td> <td>-</td> </tr> <tr> <td></td> <td>1,068,506</td> <td>1,124,891</td> <td>56,385</td> </tr> <tr> <td>金融派生商品</td> <td></td> <td></td> <td></td> </tr> <tr> <td> ヘッジ会計が適用されて いないもの</td> <td>62,002</td> <td>62,002</td> <td>-</td> </tr> <tr> <td> ヘッジ会計が適用され ているもの</td> <td>(55,963)</td> <td>(55,963)</td> <td>-</td> </tr> <tr> <td>(借入金)</td> <td>(41,553)</td> <td>(49,204)</td> <td>△7,651</td> </tr> </tbody> </table>		連結貸借 対照表 計上額	時価	差額	現金及び預貯金	251,714	251,714	-	買入金銭債権				満期保有目的の債券	45,747	50,042	4,294	その他有価証券	16,862	16,862	-	有価証券				売買目的有価証券	263,425	263,425	-	満期保有目的の債券	279,125	332,671	53,545	責任準備金対応債券	9,616,335	11,539,684	1,923,349	その他有価証券	3,312,218	3,312,218	-	貸付金				保険約款貸付	264,595	264,595	-	一般貸付	804,498	860,295	55,796	貸倒引当金	△588	-	-		1,068,506	1,124,891	56,385	金融派生商品				ヘッジ会計が適用されて いないもの	62,002	62,002	-	ヘッジ会計が適用され ているもの	(55,963)	(55,963)	-	(借入金)	(41,553)	(49,204)	△7,651				<table border="1"> <thead> <tr> <th></th> <th>連結貸借 対照表 計上額</th> <th>時価</th> <th>差額</th> </tr> </thead> <tbody> <tr> <td>現金及び預貯金</td> <td>325,303</td> <td>325,303</td> <td>-</td> </tr> <tr> <td>買入金銭債権</td> <td></td> <td></td> <td></td> </tr> <tr> <td> 満期保有目的の債券</td> <td>30,271</td> <td>32,803</td> <td>2,532</td> </tr> <tr> <td> その他有価証券</td> <td>11,967</td> <td>11,967</td> <td>-</td> </tr> <tr> <td>有価証券</td> <td></td> <td></td> <td></td> </tr> <tr> <td> 売買目的有価証券</td> <td>289,771</td> <td>289,771</td> <td>-</td> </tr> <tr> <td> 満期保有目的の債券</td> <td>224,916</td> <td>272,454</td> <td>47,538</td> </tr> <tr> <td> 責任準備金対応債券</td> <td>10,143,770</td> <td>11,615,274</td> <td>1,471,504</td> </tr> <tr> <td> その他有価証券</td> <td>3,426,704</td> <td>3,426,704</td> <td>-</td> </tr> <tr> <td>貸付金</td> <td></td> <td></td> <td></td> </tr> <tr> <td> 保険約款貸付</td> <td>276,886</td> <td>276,886</td> <td>-</td> </tr> <tr> <td> 一般貸付</td> <td>989,904</td> <td>1,029,548</td> <td>39,643</td> </tr> <tr> <td> 貸倒引当金</td> <td>△408</td> <td>-</td> <td>-</td> </tr> <tr> <td></td> <td>1,266,382</td> <td>1,306,434</td> <td>40,052</td> </tr> <tr> <td>金融派生商品</td> <td></td> <td></td> <td></td> </tr> <tr> <td> ヘッジ会計が適用され ていないもの</td> <td>11,532</td> <td>11,532</td> <td>-</td> </tr> <tr> <td> ヘッジ会計が適用され ているもの</td> <td>(71,271)</td> <td>(71,271)</td> <td>-</td> </tr> <tr> <td>(借入金)</td> <td>(31,053)</td> <td>(37,218)</td> <td>△6,164</td> </tr> </tbody> </table>		連結貸借 対照表 計上額	時価	差額	現金及び預貯金	325,303	325,303	-	買入金銭債権				満期保有目的の債券	30,271	32,803	2,532	その他有価証券	11,967	11,967	-	有価証券				売買目的有価証券	289,771	289,771	-	満期保有目的の債券	224,916	272,454	47,538	責任準備金対応債券	10,143,770	11,615,274	1,471,504	その他有価証券	3,426,704	3,426,704	-	貸付金				保険約款貸付	276,886	276,886	-	一般貸付	989,904	1,029,548	39,643	貸倒引当金	△408	-	-		1,266,382	1,306,434	40,052	金融派生商品				ヘッジ会計が適用され ていないもの	11,532	11,532	-	ヘッジ会計が適用され ているもの	(71,271)	(71,271)	-	(借入金)	(31,053)	(37,218)	△6,164			
	連結貸借 対照表 計上額	時価	差額																																																																																																																																																												
現金及び預貯金	251,714	251,714	-																																																																																																																																																												
買入金銭債権																																																																																																																																																															
満期保有目的の債券	45,747	50,042	4,294																																																																																																																																																												
その他有価証券	16,862	16,862	-																																																																																																																																																												
有価証券																																																																																																																																																															
売買目的有価証券	263,425	263,425	-																																																																																																																																																												
満期保有目的の債券	279,125	332,671	53,545																																																																																																																																																												
責任準備金対応債券	9,616,335	11,539,684	1,923,349																																																																																																																																																												
その他有価証券	3,312,218	3,312,218	-																																																																																																																																																												
貸付金																																																																																																																																																															
保険約款貸付	264,595	264,595	-																																																																																																																																																												
一般貸付	804,498	860,295	55,796																																																																																																																																																												
貸倒引当金	△588	-	-																																																																																																																																																												
	1,068,506	1,124,891	56,385																																																																																																																																																												
金融派生商品																																																																																																																																																															
ヘッジ会計が適用されて いないもの	62,002	62,002	-																																																																																																																																																												
ヘッジ会計が適用され ているもの	(55,963)	(55,963)	-																																																																																																																																																												
(借入金)	(41,553)	(49,204)	△7,651																																																																																																																																																												
	連結貸借 対照表 計上額	時価	差額																																																																																																																																																												
現金及び預貯金	325,303	325,303	-																																																																																																																																																												
買入金銭債権																																																																																																																																																															
満期保有目的の債券	30,271	32,803	2,532																																																																																																																																																												
その他有価証券	11,967	11,967	-																																																																																																																																																												
有価証券																																																																																																																																																															
売買目的有価証券	289,771	289,771	-																																																																																																																																																												
満期保有目的の債券	224,916	272,454	47,538																																																																																																																																																												
責任準備金対応債券	10,143,770	11,615,274	1,471,504																																																																																																																																																												
その他有価証券	3,426,704	3,426,704	-																																																																																																																																																												
貸付金																																																																																																																																																															
保険約款貸付	276,886	276,886	-																																																																																																																																																												
一般貸付	989,904	1,029,548	39,643																																																																																																																																																												
貸倒引当金	△408	-	-																																																																																																																																																												
	1,266,382	1,306,434	40,052																																																																																																																																																												
金融派生商品																																																																																																																																																															
ヘッジ会計が適用され ていないもの	11,532	11,532	-																																																																																																																																																												
ヘッジ会計が適用され ているもの	(71,271)	(71,271)	-																																																																																																																																																												
(借入金)	(31,053)	(37,218)	△6,164																																																																																																																																																												

平成27年度	平成28年度
<p>・貸付金に対応する一般貸倒引当金及び個別貸倒引当金を控除しております。</p> <p>・デリバティブ取引によって生じた正味の債権・債務は純額で表示しており、合計で正味の債務となる項目については、()で示しております。</p> <p>・負債に計上されているものについては、()で示しております。</p> <p>①現金及び預貯金 全て短期であるため、時価は帳簿価額と近似していることから、当該帳簿価額によっております。</p> <p>②有価証券(買入金銭債権のうち「金融商品に関する会計基準」(企業会計基準第10号)に基づく有価証券として取扱うものを含む) ・市場価格のある有価証券 3月末日の市場価格等によっております。</p> <p>・市場価格のない有価証券 合理的に算定された価額による評価を行っております。</p> <p>なお、非上場株式、組合出資金等のうち組合財産が非上場株式など時価を把握することが極めて困難と認められるもので構成されているものについては、有価証券に含めておりません。</p> <p>当該非上場株式の当連結会計年度末における連結貸借対照表計上額は、472百万円、組合出資金等の当連結会計年度末における連結貸借対照表計上額は16,676百万円であります。</p> <p>③貸付金 保険約款貸付は、当該貸付を解約返戻金の範囲内に限るなどの特性により返済期限を設けておらず、返済見込み期間及び金利条件等から、時価は帳簿価額と近似しているものと想定されるため、帳簿価額を時価としております。</p> <p>一般貸付のうち、法人向貸付については契約に基づくキャッシュ・フローを割引いて現在価値を計算して時価としております。また、外部ブローカー等より時価が取得できる契約については、その時価を使用しております。貸倒懸念債権については資産査定において、担保及び保証による回収見込み額等に基づいて個別貸倒引当金の計算が行われており、債権額から個別貸倒引当金を差し引いた金額を時価としております。</p> <p>個人向の住宅ローン等については保証会社別の区分に基づき繰上返済率を織り込んだ将来見積みキャッシュ・フローを割引いて、現在価値を計算して時価としております。</p> <p>割引率はスワップレートや国債利回り等、適切な指標に信用スプレッド等を上乘せして設定しております。</p> <p>④金融派生商品 為替予約取引、通貨スワップ取引、通貨オプション取引、金利スワップ取引、金利スワップオプション取引及びクレジット・デフォルト・スワップ取引の時価については、取引先金融機関から提示された価格によっております。</p> <p>⑤借入金 借入金は契約に基づくキャッシュ・フローをスワップレートの利回りに信用スプレッド等を上乘せした割引率で割引いて現在価値を計算して時価としております。</p>	<p>・貸付金に対応する一般貸倒引当金及び個別貸倒引当金を控除しております。</p> <p>・デリバティブ取引によって生じた正味の債権・債務は純額で表示しており、合計で正味の債務となる項目については、()で示しております。</p> <p>・負債に計上されているものについては、()で示しております。</p> <p>①現金及び預貯金 全て短期であるため、時価は帳簿価額と近似していることから、当該帳簿価額によっております。</p> <p>②有価証券(買入金銭債権のうち「金融商品に関する会計基準」(企業会計基準第10号)に基づく有価証券として取扱うものを含む) ・市場価格のある有価証券 3月末日の市場価格等によっております。</p> <p>・市場価格のない有価証券 合理的に算定された価額による評価を行っております。</p> <p>なお、非上場株式、組合出資金等のうち組合財産が非上場株式など時価を把握することが極めて困難と認められるもので構成されているものについては、有価証券に含めておりません。</p> <p>当該非上場株式の当連結会計年度末における連結貸借対照表計上額は、397百万円、組合出資金等の当連結会計年度末における連結貸借対照表計上額は4,819百万円であります。</p> <p>③貸付金 保険約款貸付は、当該貸付を解約返戻金の範囲内に限るなどの特性により返済期限を設けておらず、返済見込み期間及び金利条件等から、時価は帳簿価額と近似しているものと想定されるため、帳簿価額を時価としております。</p> <p>一般貸付のうち、法人向貸付については契約に基づくキャッシュ・フローを割引いて現在価値を計算して時価としております。また、外部ブローカー等より時価が取得できる契約については、その時価を使用しております。貸倒懸念債権については資産査定において、担保及び保証による回収見込み額等に基づいて個別貸倒引当金の計算が行われており、債権額から個別貸倒引当金を差し引いた金額を時価としております。</p> <p>個人向の住宅ローン等については保証会社別の区分に基づき繰上返済率を織り込んだ将来見積みキャッシュ・フローを割引いて、現在価値を計算して時価としております。</p> <p>割引率はスワップレートや国債利回り等、適切な指標に信用スプレッド等を上乘せして設定しております。</p> <p>④金融派生商品 為替予約取引、通貨スワップ取引、通貨オプション取引、金利スワップ取引、金利スワップオプション取引及びクレジット・デフォルト・スワップ取引の時価については、取引先金融機関から提示された価格によっております。</p> <p>⑤借入金 借入金は契約に基づくキャッシュ・フローをスワップレートの利回りに信用スプレッド等を上乘せした割引率で割引いて現在価値を計算して時価としております。</p>

平成27年度	平成28年度
<p>4. 賃貸等不動産の状況に関する事項及び賃貸等不動産の時価に関する事項</p> <p>一部の連結子会社及び子法人等では、東京都その他の地域において賃貸等不動産を保有しております。当連結会計年度末における当該賃貸等不動産の連結貸借対照表価額は83,581百万円、時価は119,124百万円であります。なお、時価の算定にあたっては、主要な物件については「不動産鑑定評価基準」に基づき社外の不動産鑑定士が算定した金額(自社で指標等を用いて調整を加えたものを含む)であります。その他の重要性が乏しい物件については、土地は相続税評価額、建物は適正な帳簿価額の合算額を時価としております。</p> <p>また、賃貸等不動産の連結貸借対照表価額に含まれている資産除去債務に対応する額は40百万円であります。</p> <p>5. 貸付金のうち、破綻先債権、延滞債権、3カ月以上延滞債権及び貸付条件緩和債権の合計額は3,205百万円であります。なお、それぞれの内訳は以下のとおりであります。</p> <p>貸付金のうち、破綻先債権額は275百万円、延滞債権額は2,809百万円であります。</p> <p>上記取立不能見込額の直接減額は、延滞債権額3百万円であります。</p> <p>なお、破綻先債権とは、元本又は利息の支払の遅延が相当期間継続していることその他の事由により元本又は利息の取立て又は弁済の見込みがないものとして未収利息を計上しなかった貸付金(貸倒償却を行った部分を除く。以下「未収利息不計上貸付金」という。)のうち、法人税法施行令第96条第1項第3号のイからホまでに掲げる事由又は同項第4号に規定する事由が生じている貸付金であります。</p> <p>また、延滞債権とは、未収利息不計上貸付金であって、破綻先債権及び債務者の経営再建又は支援を図ることを目的として利息の支払を猶予した貸付金以外の貸付金であります。</p> <p>貸付金のうち、3カ月以上延滞債権はありません。</p> <p>なお、3カ月以上延滞債権とは、元本又は利息の支払が、約定支払日の翌日を起算日として3カ月以上延滞している貸付金で破綻先債権及び延滞債権に該当しないものであります。</p> <p>貸付金のうち、貸付条件緩和債権額は、120百万円であります。</p> <p>なお、貸付条件緩和債権とは、債務者の経営再建又は支援を図ることを目的として、金利の減免、利息の支払猶予、元本の返済猶予、債権放棄その他債務者に有利となる取決めを行ったもので、破綻先債権、延滞債権及び3カ月以上延滞債権に該当しない貸付金であります。</p> <p>6. 有形固定資産の減価償却累計額は51,830百万円であります。</p> <p>7. 特別勘定の資産の額は251,511百万円であります。</p> <p>なお、負債の額も同額であります。</p>	<p>4. 賃貸等不動産の状況に関する事項及び賃貸等不動産の時価に関する事項</p> <p>一部の連結子会社及び子法人等では、東京都その他の地域において賃貸等不動産を保有しております。当連結会計年度末における当該賃貸等不動産の連結貸借対照表価額は67,709百万円、時価は101,639百万円であります。なお、時価の算定にあたっては、主要な物件については「不動産鑑定評価基準」に基づき社外の不動産鑑定士が算定した金額(自社で指標等を用いて調整を加えたものを含む)であります。その他の重要性が乏しい物件については、土地は相続税評価額、建物は適正な帳簿価額の合算額を時価としております。</p> <p>また、賃貸等不動産の連結貸借対照表価額に含まれている資産除去債務に対応する額は34百万円であります。</p> <p>5. 貸付金のうち、破綻先債権、延滞債権、3カ月以上延滞債権及び貸付条件緩和債権の合計額は2,354百万円であります。なお、それぞれの内訳は以下のとおりであります。</p> <p>貸付金のうち、破綻先債権額は238百万円、延滞債権額は2,008百万円であります。</p> <p>上記取立不能見込額の直接減額は、延滞債権額0百万円であります。</p> <p>なお、破綻先債権とは、元本又は利息の支払の遅延が相当期間継続していることその他の事由により元本又は利息の取立て又は弁済の見込みがないものとして未収利息を計上しなかった貸付金(貸倒償却を行った部分を除く。以下「未収利息不計上貸付金」という。)のうち、法人税法施行令第96条第1項第3号のイからホまでに掲げる事由又は同項第4号に規定する事由が生じている貸付金であります。</p> <p>また、延滞債権とは、未収利息不計上貸付金であって、破綻先債権及び債務者の経営再建又は支援を図ることを目的として利息の支払を猶予した貸付金以外の貸付金であります。</p> <p>貸付金のうち、3カ月以上延滞債権はありません。</p> <p>なお、3カ月以上延滞債権とは、元本又は利息の支払が、約定支払日の翌日を起算日として3カ月以上延滞している貸付金で破綻先債権及び延滞債権に該当しないものであります。</p> <p>貸付金のうち、貸付条件緩和債権額は、107百万円であります。</p> <p>なお、貸付条件緩和債権とは、債務者の経営再建又は支援を図ることを目的として、金利の減免、利息の支払猶予、元本の返済猶予、債権放棄その他債務者に有利となる取決めを行ったもので、破綻先債権、延滞債権及び3カ月以上延滞債権に該当しない貸付金であります。</p> <p>6. 有形固定資産の減価償却累計額は51,111百万円であります。</p> <p>7. 特別勘定の資産の額は267,777百万円であります。</p> <p>なお、負債の額も同額であります。</p>

平成27年度	平成28年度
<p>8. 繰延税金資産の総額は187,256百万円、繰延税金負債の総額は90,102百万円であります。繰延税金資産のうち評価性引当額として控除した額は8,068百万円であります。</p> <p>繰延税金資産の発生の主な原因別内訳は、保険契約準備金62,361百万円、価格変動準備金54,967百万円、退職給付に係る負債26,855百万円及び繰延ヘッジ損益7,198百万円でありませす。</p> <p>繰延税金負債の発生の主な原因別内訳は、その他有価証券の評価差額75,894百万円であります。</p> <p>9. 当連結会計年度における法定実効税率は33.06%であり、法定実効税率と税効果会計適用後の法人税等の負担率との間の差異の主な内訳は税制改正による影響4.69%であります。</p> <p>10. 「所得税法等の一部を改正する法律」(平成28年法律第15号)及び「地方税法等の一部を改正する等の法律」(平成28年法律第13号)の成立に伴い、繰延税金資産及び繰延税金負債の計算に適用される法定実効税率は変更になりました。この税率変更により、繰延税金資産は2,111百万円減少し、法人税等調整額は4,485百万円増加しております。</p> <p>なお、当該法律の成立により、当社及び主要な連結子会社における繰延税金資産及び繰延税金負債の計算に適用される法定実効税率は、平成28年4月1日以降に開始する連結会計年度に回収又は支払が見込まれるものについて、以下のとおり変更になりました。</p> <p>(1)当社に適用される税率</p> <ul style="list-style-type: none"> ・ 変更前 33.06% ・ 変更後 30.86%(平成28年4月1日から平成30年3月31日まで) 30.62%(平成30年4月1日以降) <p>(2)プルデンシャル生命保険株式会社に適用される税率</p> <ul style="list-style-type: none"> ・ 変更前 28.70% ・ 変更後 28.10%(平成28年4月1日から平成30年3月31日まで) 27.90%(平成30年4月1日以降) <p>(3)ジブラルタ生命保険株式会社に適用される税率</p> <ul style="list-style-type: none"> ・ 変更前 28.79% ・ 変更後 28.19%(平成28年4月1日から平成30年3月31日まで) 27.95%(平成30年4月1日以降) <p>(4)プルデンシャル ジブラルタ ファイナンシャル生命保険株式会社に適用される税率</p> <ul style="list-style-type: none"> ・ 変更前 28.85% ・ 変更後 28.24%(平成28年4月1日から平成30年3月31日まで) 28.00%(平成30年4月1日以降) 	<p>8. 繰延税金資産の総額は199,773百万円、繰延税金負債の総額は82,917百万円であります。繰延税金資産のうち評価性引当額として控除した額は4,651百万円であります。</p> <p>繰延税金資産の発生の主な原因別内訳は、保険契約準備金64,539百万円、価格変動準備金65,521百万円、退職給付に係る負債28,828百万円及び繰延ヘッジ損失5,601百万円でありませす。</p> <p>繰延税金負債の発生の主な原因別内訳は、その他有価証券の評価差額70,057百万円であります。</p> <p>9. 当連結会計年度における法定実効税率は30.86%であり、法定実効税率と税効果会計適用後の法人税等の負担率との間の差異の主な内訳は評価性引当金の変動による影響△3.13%であります。</p>

平成27年度	平成28年度																								
<p>11. 契約者配当準備金の異動状況は次のとおりであります。</p> <table> <tr> <td>当連結会計年度期首現在高</td> <td>37,133百万円</td> </tr> <tr> <td>当連結会計年度契約者配当金支払額</td> <td>13,385百万円</td> </tr> <tr> <td>利息による増加等</td> <td>36百万円</td> </tr> <tr> <td>契約者配当準備金繰入額</td> <td>12,199百万円</td> </tr> <tr> <td>その他による減少</td> <td>2百万円</td> </tr> <tr> <td>当連結会計年度末現在高</td> <td>35,980百万円</td> </tr> </table> <p>12. 関係会社(連結される子会社及び子法人等を除く)の出資金は10,795百万円であります。</p> <p>13. 担保に供されている資産の額は、有価証券21,729百万円であります。 また、担保付債務の額はありません。</p> <p>14. 1株当たりの純資産額は、661,649,547円89銭であります。</p>	当連結会計年度期首現在高	37,133百万円	当連結会計年度契約者配当金支払額	13,385百万円	利息による増加等	36百万円	契約者配当準備金繰入額	12,199百万円	その他による減少	2百万円	当連結会計年度末現在高	35,980百万円	<p>10. 契約者配当準備金の異動状況は次のとおりであります。</p> <table> <tr> <td>当連結会計年度期首現在高</td> <td>35,980百万円</td> </tr> <tr> <td>当連結会計年度契約者配当金支払額</td> <td>13,234百万円</td> </tr> <tr> <td>利息による増加等</td> <td>33百万円</td> </tr> <tr> <td>契約者配当準備金繰入額</td> <td>11,184百万円</td> </tr> <tr> <td>その他による減少</td> <td>7百万円</td> </tr> <tr> <td>当連結会計年度末現在高</td> <td>33,957百万円</td> </tr> </table> <p>11. 担保に供されている資産の額は、有価証券21,737百万円であります。 また、担保付債務の額はありません。</p> <p>12. 1株当たりの純資産額は、690,369,151円40銭であります。</p> <p>13. 企業結合に関する事項 連結子会社の吸収合併 当社は、ファイナンシャル・アシユアランス・ジャパン株式会社との、平成28年9月27日付吸収合併契約に基づき、ファイナンシャル・アシユアランス・ジャパン株式会社を吸収合併いたしました。</p> <p>(1)取引の概要</p> <p>①被結合企業の名称及びその事業の内容 被結合企業 商号：ファイナンシャル・アシユアランス・ジャパン株式会社 事業内容：投資及び金融業務</p> <p>②企業結合日 平成28年12月1日</p> <p>③企業結合の法的形式 当社を存続会社とし、ファイナンシャル・アシユアランス・ジャパン株式会社を消滅会社とする吸収合併</p> <p>④結合後企業の名称 プルデンシャル・ホールディング・オブ・ジャパン株式会社</p> <p>⑤その他取引の概要に関する事項 ファイナンシャル・アシユアランス・ジャパン株式会社を吸収合併することで、当グループの資本構造の透明性の一層の向上を図るためです。</p> <p>(2)実施した会計処理の概要 「企業結合に関する会計基準」(企業会計基準第21号)及び「企業結合会計基準及び事業分離等会計基準に関する適用指針」(企業会計基準適用指針第10号)に基づき、共通支配下の取引として処理しております。</p>	当連結会計年度期首現在高	35,980百万円	当連結会計年度契約者配当金支払額	13,234百万円	利息による増加等	33百万円	契約者配当準備金繰入額	11,184百万円	その他による減少	7百万円	当連結会計年度末現在高	33,957百万円
当連結会計年度期首現在高	37,133百万円																								
当連結会計年度契約者配当金支払額	13,385百万円																								
利息による増加等	36百万円																								
契約者配当準備金繰入額	12,199百万円																								
その他による減少	2百万円																								
当連結会計年度末現在高	35,980百万円																								
当連結会計年度期首現在高	35,980百万円																								
当連結会計年度契約者配当金支払額	13,234百万円																								
利息による増加等	33百万円																								
契約者配当準備金繰入額	11,184百万円																								
その他による減少	7百万円																								
当連結会計年度末現在高	33,957百万円																								

平成27年度	平成28年度
<p>15. 保険業法第259条の規定に基づく生命保険契約者保護機構に対する当連結会計年度末における今後の負担見積額は36,847百万円であります。</p> <p>なお、当該負担金は拠出した連結会計年度の事業費として処理しております。</p> <p>16. 責任準備金対応債券に係る連結貸借対照表計上額は9,616,335百万円、時価は11,539,684百万円であります。</p> <p>(プルデンシャル生命保険株式会社)</p> <p>責任準備金対応債券の設定にあたっては、「保険業における「責任準備金対応債券」に関する当面の会計上及び監査上の取扱い」(日本公認会計士協会業種別監査委員会報告第21号)に基づき、一般勘定負債のうち①個人変額保険及び個人変額年金保険を除く円建保険契約群及び②ユーロ建保険契約群をそれぞれ小区分としております。また、同委員会報告における別紙の方法、すなわち将来における一定期間内の保険収支に基づくデュレーションを勘案した方法を採用しております。これらの保険契約群について、当連結会計年度末日現在の保有契約から今後40年以内に生じると予測される、保険金・経費等のキャッシュ・アウトフローと保険料の一定割合であるキャッシュ・インフローについて、それらの金利感応度をコントロールすることにより、金利変動リスクを管理しております。</p> <p>運用方針につきましては投資委員会にて、責任準備金対応債券のデュレーション及び資金配分を定めており、また、四半期毎の将来収支分析の結果に基づき運用方針の見直しを行っております。</p> <p>上述の方法を用いた将来の①円建保険契約群の保険収支の期間は40年、負債のデュレーションは15.9年、将来の保険料のデュレーションは9.2年、責任準備金対応債券のデュレーションは17.5年となっております。また、②ユーロ建保険契約群の保険収支の期間は40年、負債のデュレーションは17.1年、将来の保険料のデュレーションは8.1年、責任準備金対応債券のデュレーションは15.8年となっております。</p> <p>(ジブラルタ生命保険株式会社)</p> <p>責任準備金対応債券の設定にあたっては、「保険業における「責任準備金対応債券」に関する当面の会計上及び監査上の取扱い」(日本公認会計士協会業種別監査委員会報告第21号)に基づき、一般勘定負債のうち①一般ファンド(これらと同じ負債特性を持つ再保険契約を含む)②円建年金ファンド(これらと同じ負債特性を持つ再保険契約を含む)③米ドル建保険ファンド(同じ負債特性を持つ再保険契約を含む)④米ドル建年金ファンド(同じ負債特性を持つ再保険契約を含む)⑤豪ドル建年金ファンド(同じ負債特性を持つ再保険契約を含む)をそれぞれ小区分としております。</p> <p>各小区分における、責任準備金のデュレーションと責任準備金対応債券のデュレーションを、一定範囲内でマッチングさせることにより、金利変動リスクを管理しております。</p> <p>当該責任準備金の額並びにデュレーションと、責任準備金対応</p>	<p>14. 保険業法第259条の規定に基づく生命保険契約者保護機構に対する当連結会計年度末における今後の負担見積額は33,565百万円であります。</p> <p>なお、当該負担金は拠出した連結会計年度の事業費として処理しております。</p> <p>15. 責任準備金対応債券に係る連結貸借対照表計上額は10,143,770百万円、時価は11,615,274百万円であります。</p> <p>(プルデンシャル生命保険株式会社)</p> <p>責任準備金対応債券の設定にあたっては、「保険業における「責任準備金対応債券」に関する当面の会計上及び監査上の取扱い」(日本公認会計士協会業種別監査委員会報告第21号)に基づき、一般勘定負債のうち①個人変額保険及び個人変額年金保険を除く円建保険契約群及び②ユーロ建保険契約群をそれぞれ小区分としております。また、同委員会報告における別紙の方法、すなわち将来における一定期間内の保険収支に基づくデュレーションを勘案した方法を採用しております。これらの保険契約群について、当連結会計年度末日現在の保有契約から今後40年以内に生じると予測される、保険金・経費等のキャッシュ・アウトフローと保険料の一定割合であるキャッシュ・インフローについて、それらの金利感応度をコントロールすることにより、金利変動リスクを管理しております。</p> <p>運用方針につきましては投資委員会にて、責任準備金対応債券のデュレーション及び資金配分を定めており、また、四半期毎の将来収支分析の結果に基づき運用方針の見直しを行っております。</p> <p>上述の方法を用いた将来の①円建保険契約群の保険収支の期間は40年、負債のデュレーションは15.8年、将来の保険料のデュレーションは9.2年、責任準備金対応債券のデュレーションは17.5年となっております。また、②ユーロ建保険契約群の保険収支の期間は40年、負債のデュレーションは16.2年、将来の保険料のデュレーションは7.8年、責任準備金対応債券のデュレーションは14.8年となっております。</p> <p>(ジブラルタ生命保険株式会社)</p> <p>責任準備金対応債券の設定にあたっては、「保険業における「責任準備金対応債券」に関する当面の会計上及び監査上の取扱い」(日本公認会計士協会業種別監査委員会報告第21号)に基づき、一般勘定負債のうち①一般ファンド(これらと同じ負債特性を持つ再保険契約を含む)②円建年金ファンド(これらと同じ負債特性を持つ再保険契約を含む)③米ドル建保険ファンド(同じ負債特性を持つ再保険契約を含む)④米ドル建年金ファンド(同じ負債特性を持つ再保険契約を含む)⑤豪ドル建年金ファンド(同じ負債特性を持つ再保険契約を含む)をそれぞれ小区分としております。</p> <p>なお、発行者の信用状態が著しく悪化している債券について、当連結会計年度において責任準備金対応債券からその他有価証券への振替を行っております。振替による連結計算書類への影響はありません。</p>

平成27年度	平成28年度
<p>債券の簿価額並びにデュレーションについては、リスク管理部門がモニタリングを行っております。この結果をもとに、投資委員会が責任準備金対応債券への資金配分計画並びに目標デュレーションの見直しを定期的に行っております。</p> <p>なお、小区分として設定しておりましたCV保険(スター)ファンド、米ドル建IS養老(スター)ファンド、米ドル建IS年金(スター)ファンド、ユーロ建年金ファンド(同じ負債特性を持つ再保険契約を含む)について、責任準備金残高が小さく、保有契約件数も減少傾向にあることから、当連結会計年度において当該4小区分を廃止し、責任準備金対応債券からその他有価証券への振替を行っております。この結果、従来と比べて有価証券が8,433百万円、その他有価証券評価差額金が6,075百万円増加し、繰延税金資産が2,357百万円減少しております。</p> <p>また、小区分の特定について、継続的な金利低下の傾向と責任準備金対応債券の運用の状況を考慮し、ALM運用の強化を図る目的のため、一般ファンド(これらと同じ負債特性を持つ再保険契約を含む)に対応する保険キャッシュ・フローについては、従来、保険期間満了までを対象としておりましたが、当連結会計年度において、40年以内に変更しております。この変更による連結貸借対照表及び連結損益計算書への影響はありません。</p> <p>金利要因以外の要因で時価が低下した債券について、当連結会計年度において責任準備金対応債券からその他有価証券への振替を行っております。この結果、従来と比べて有価証券が648百万円、その他有価証券評価差額金が467百万円減少し、繰延税金資産が181百万円増加しております。</p> <p>(プルデンシャル ジブラルタ ファイナンシャル生命保険株式会社) 責任準備金対応債券の設定にあたっては、「保険業における「責任準備金対応債券」に関する当面の会計上及び監査上の取扱い」(日本公認会計士協会業種別監査委員会報告第21号)に基づき、一般勘定負債のうち円建保険契約群を小区分としております。</p> <p>小区分における、責任準備金のデュレーションと責任準備金対応債券のデュレーションを、一定範囲内でマッチングさせることにより、金利変動リスクを管理しております。</p> <p>当該責任準備金の額並びにデュレーションと、責任準備金対応債券の簿価額並びにデュレーションについては、リスク管理部門がモニタリングを行っております。この結果をもとに、投資委員会が責任準備金対応債券への資金配分計画並びに目標デュレーションの見直しを定期的に行っております。</p> <p>17. 退職給付に関する事項は次のとおりであります。</p> <p>(1)採用している退職給付制度の概要 確定給付型の制度として、確定給付企業年金制度、退職年金制度及び退職一時金制度を設けております。また、確定拠出型の制度として確定拠出年金制度を設けております。</p>	<p>(プルデンシャル ジブラルタ ファイナンシャル生命保険株式会社) 責任準備金対応債券の設定にあたっては、「保険業における「責任準備金対応債券」に関する当面の会計上及び監査上の取扱い」(日本公認会計士協会業種別監査委員会報告第21号)に基づき、一般勘定負債のうち円建保険契約群を小区分としております。</p> <p>各小区分における、責任準備金のデュレーションと責任準備金対応債券のデュレーションを、一定範囲内でマッチングさせることにより、金利変動リスクを管理しております。</p> <p>当該責任準備金の額並びにデュレーションと、責任準備金対応債券の簿価額並びにデュレーションについては、リスク管理部門がモニタリングを行っております。この結果をもとに、投資委員会が責任準備金対応債券への資金配分計画並びに目標デュレーションの見直しを定期的に行っております。</p> <p>16. 退職給付に関する事項は次のとおりであります。</p> <p>(1)採用している退職給付制度の概要 確定給付型の制度として、確定給付企業年金制度、退職年金制度及び退職一時金制度を設けております。また、確定拠出型の制度として確定拠出年金制度を設けております。</p>

平成27年度	平成28年度		
(2)確定給付制度	(2)確定給付制度		
①退職給付債務の期首残高と期末残高の調整表	①退職給付債務の期首残高と期末残高の調整表		
退職給付債務の期首残高	128,190百万円	退職給付債務の期首残高	130,250百万円
勤務費用	7,212百万円	勤務費用	7,433百万円
利息費用	949百万円	利息費用	962百万円
数理計算上の差異の当期発生額	2,685百万円	数理計算上の差異の当期発生額	4,673百万円
退職給付の支払額	△8,843百万円	退職給付の支払額	△8,374百万円
その他	55百万円	過去勤務費用の当期発生額	323百万円
退職給付債務の期末残高	<u>130,250百万円</u>	その他	39百万円
		退職給付債務の期末残高	<u>135,309百万円</u>
②年金資産の期首残高と期末残高の調整表	②年金資産の期首残高と期末残高の調整表		
年金資産の期首残高	37,884百万円	年金資産の期首残高	35,977百万円
期待運用収益	568百万円	期待運用収益	539百万円
数理計算上の差異の当期発生額	509百万円	数理計算上の差異の当期発生額	303百万円
退職給付の支払額	△2,984百万円	退職給付の支払額	△2,907百万円
年金資産の期末残高	<u>35,977百万円</u>	年金資産の期末残高	<u>33,912百万円</u>
③退職給付債務及び年金資産と連結貸借対照表に計上された退職給付に係る負債及び資産の調整表	③退職給付債務及び年金資産と連結貸借対照表に計上された退職給付に係る負債及び資産の調整表		
積立型制度の退職給付債務	36,646百万円	積立型制度の退職給付債務	34,693百万円
年金資産	△35,977百万円	年金資産	△33,912百万円
	668百万円		781百万円
非積立型制度の退職給付債務	93,604百万円	非積立型制度の退職給付債務	100,615百万円
連結貸借対照表に計上された負債と資産の純額	94,272百万円	連結貸借対照表に計上された負債と資産の純額	101,396百万円
退職給付に係る負債	95,709百万円	退職給付に係る負債	102,623百万円
退職給付に係る資産	△1,436百万円	退職給付に係る資産	△1,226百万円
連結貸借対照表に計上された負債と資産の純額	<u>94,272百万円</u>	連結貸借対照表に計上された負債と資産の純額	<u>101,396百万円</u>
④退職給付に関連する損益	④退職給付に関連する損益		
勤務費用	7,212百万円	勤務費用	7,433百万円
利息費用	949百万円	利息費用	962百万円
期待運用収益	△568百万円	期待運用収益	△539百万円
数理計算上の差異の当期の費用処理額	873百万円	数理計算上の差異の当期の費用処理額	842百万円
過去勤務費用の当期の費用処理額	△824百万円	過去勤務費用の当期の費用処理額	△284百万円
その他	△49百万円	その他	39百万円
確定給付制度に係る退職給付費用	<u>7,592百万円</u>	確定給付制度に係る退職給付費用	<u>8,453百万円</u>
⑤その他の包括利益等に計上された項目の内訳	⑤その他の包括利益等に計上された項目の内訳		
その他の包括利益に計上した項目(税効果控除前)の内訳は次のとおりであります。	その他の包括利益に計上した項目(税効果控除前)の内訳は次のとおりであります。		
数理計算上の差異	△1,302百万円	数理計算上の差異	△3,528百万円
過去勤務費用	△824百万円	過去勤務費用	△608百万円
合計	<u>△2,127百万円</u>	合計	<u>△4,136百万円</u>

平成27年度	平成28年度																				
<p>その他の包括利益累計額に計上した項目(税効果控除前)の内訳は次のとおりであります。</p> <table> <tr> <td>未認識数理計算上の差異</td> <td>△5,054百万円</td> </tr> <tr> <td>未認識過去勤務費用</td> <td>564百万円</td> </tr> <tr> <td>合計</td> <td>△4,489百万円</td> </tr> </table>	未認識数理計算上の差異	△5,054百万円	未認識過去勤務費用	564百万円	合計	△4,489百万円	<p>その他の包括利益累計額に計上した項目(税効果控除前)の内訳は次のとおりであります。</p> <table> <tr> <td>未認識数理計算上の差異</td> <td>△8,582百万円</td> </tr> <tr> <td>未認識過去勤務費用</td> <td>△43百万円</td> </tr> <tr> <td>合計</td> <td>△8,626百万円</td> </tr> </table>	未認識数理計算上の差異	△8,582百万円	未認識過去勤務費用	△43百万円	合計	△8,626百万円								
未認識数理計算上の差異	△5,054百万円																				
未認識過去勤務費用	564百万円																				
合計	△4,489百万円																				
未認識数理計算上の差異	△8,582百万円																				
未認識過去勤務費用	△43百万円																				
合計	△8,626百万円																				
<p>⑥年金資産の主な内訳</p> <p>年金資産合計に対する主な分類ごとの比率は、以下のとおりであります。</p> <table> <tr> <td>債券</td> <td>63%</td> </tr> <tr> <td>生命保険一般勘定</td> <td>28%</td> </tr> <tr> <td>株式</td> <td>7%</td> </tr> <tr> <td>現金及び預金</td> <td>2%</td> </tr> <tr> <td>合計</td> <td>100%</td> </tr> </table>	債券	63%	生命保険一般勘定	28%	株式	7%	現金及び預金	2%	合計	100%	<p>⑥年金資産の主な内訳</p> <p>年金資産合計に対する主な分類ごとの比率は、以下のとおりであります。</p> <table> <tr> <td>債券</td> <td>63%</td> </tr> <tr> <td>生命保険一般勘定</td> <td>29%</td> </tr> <tr> <td>株式</td> <td>7%</td> </tr> <tr> <td>現金及び預金</td> <td>1%</td> </tr> <tr> <td>合計</td> <td>100%</td> </tr> </table>	債券	63%	生命保険一般勘定	29%	株式	7%	現金及び預金	1%	合計	100%
債券	63%																				
生命保険一般勘定	28%																				
株式	7%																				
現金及び預金	2%																				
合計	100%																				
債券	63%																				
生命保険一般勘定	29%																				
株式	7%																				
現金及び預金	1%																				
合計	100%																				
<p>⑦長期期待運用収益率の設定方法</p> <p>年金資産の長期期待運用収益率を決定するため、現在及び予想される年金資産の配分と、年金資産を構成する多様な資産からの現在及び将来期待される長期の収益率を考慮しております。</p>	<p>⑦長期期待運用収益率の設定方法</p> <p>年金資産の長期期待運用収益率を決定するため、現在及び予想される年金資産の配分と、年金資産を構成する多様な資産からの現在及び将来期待される長期の収益率を考慮しております。</p>																				
<p>⑧数理計算上の計算基礎に関する事項</p> <p>期末における主要な数理計算上の計算基礎は以下のとおりであります。</p> <table> <tr> <td>割引率</td> <td>0.74%～0.90%</td> </tr> <tr> <td>長期期待運用収益率</td> <td>1.50%</td> </tr> </table> <p>なお、簡便法を採用している親会社である当社の退職給付費用は、勤務費用に計上しております。</p>	割引率	0.74%～0.90%	長期期待運用収益率	1.50%	<p>⑧数理計算上の計算基礎に関する事項</p> <p>期末における主要な数理計算上の計算基礎は以下のとおりであります。</p> <table> <tr> <td>割引率</td> <td>0.74%～0.90%</td> </tr> <tr> <td>長期期待運用収益率</td> <td>1.50%</td> </tr> </table> <p>なお、簡便法を採用している親会社である当社の退職給付費用は、勤務費用に計上しております。</p>	割引率	0.74%～0.90%	長期期待運用収益率	1.50%												
割引率	0.74%～0.90%																				
長期期待運用収益率	1.50%																				
割引率	0.74%～0.90%																				
長期期待運用収益率	1.50%																				
<p>(3)確定拠出制度</p> <p>確定拠出制度への要拠出額は、439百万円であります。</p>	<p>(3)確定拠出制度</p> <p>確定拠出制度への要拠出額は、460百万円であります。</p>																				
<p>18. 金額は記載単位未満を切捨てて表示しております。</p>	<p>17. 金額は記載単位未満を切捨てて表示しております。</p>																				

注記事項(連結損益計算書関係)

平成27年度	平成28年度
<p>1. 1株当たりの当期純利益は65,028,667円85銭であります。</p>	<p>1. 1株当たりの当期純利益は85,186,714円60銭であります。</p>
<p>2. 金額は記載単位未満を切捨てて表示しております。</p>	<p>2. 金額は記載単位未満を切捨てて表示しております。</p>

注記事項(連結包括利益計算書関係)

平成27年度		平成28年度	
1. その他の包括利益の内訳		1. その他の包括利益の内訳	
その他有価証券評価差額金:		その他有価証券評価差額金:	
当期発生額	△23,798百万円	当期発生額	△12,506百万円
組替調整額	△252百万円	組替調整額	△17,543百万円
税効果調整前	△24,051百万円	税効果調整前	△30,049百万円
税効果額	9,270百万円	税効果額	8,534百万円
その他有価証券評価差額金	△14,780百万円	その他有価証券評価差額金	△21,515百万円
繰延ヘッジ損益:		繰延ヘッジ損益:	
当期発生額	20,185百万円	当期発生額	10,498百万円
組替調整額	1,328百万円	組替調整額	664百万円
税効果調整前	21,514百万円	税効果調整前	11,163百万円
税効果額	△6,373百万円	税効果額	△3,118百万円
繰延ヘッジ損益	15,140百万円	繰延ヘッジ損益	8,044百万円
退職給付に係る調整額:		退職給付に係る調整額:	
当期発生額	△2,176百万円	当期発生額	△4,370百万円
組替調整額	48百万円	組替調整額	233百万円
税効果調整前	△2,127百万円	税効果調整前	△4,136百万円
税効果額	542百万円	税効果額	1,165百万円
退職給付に係る調整額	△1,585百万円	退職給付に係る調整額	△2,970百万円
その他の包括利益合計	△1,226百万円	その他の包括利益合計	△16,441百万円
2. 金額は記載単位未満を切捨てて表示しております。		2. 金額は記載単位未満を切捨てて表示しております。	

注記事項(連結株主資本等変動計算書関係)

平成27年度					平成28年度				
1. 発行済株式の種類及び総数に関する事項					1. 発行済株式の種類及び総数に関する事項				
(単位:株)					(単位:株)				
	当連結 会計年度 期首株式数	当連結 会計年度 増加株式数	当連結 会計年度 減少株式数	当連結 会計年度末 株式数		当連結 会計年度 期首株式数	当連結 会計年度 増加株式数	当連結 会計年度 減少株式数	当連結 会計年度末 株式数
発行済株式					発行済株式				
普通株式	911	-	-	911	普通株式	911	-	-	911
2. 配当金支払額					2. 配当金支払額				
当該事業年度中に行った剰余金の配当に関する事項					当該事業年度中に行った剰余金の配当に関する事項				
平成27年11月19日の取締役会において、次のとおり決議しております。					平成28年9月12日の株主総会において、次のとおり決議しております。				
普通株式の配当に関する事項					普通株式の配当に関する事項				
配当金の総額	1,000百万円				配当金の総額	35,000百万円			
配当の原資	その他利益剰余金				配当の原資	その他利益剰余金			
1株当たり配当額	1,097,695円				1株当たり配当額	38,419,319円			
基準日	平成27年 9月30日				基準日	平成28年 8月31日			
効力発生日	平成27年11月24日				効力発生日	平成28年 9月15日			
3. 金額は記載単位未満を切捨てて表示しております。					3. 金額は記載単位未満を切捨てて表示しております。				

7 リスク管理債権の状況

(単位:百万円)

区 分	連結		プルデンシャル 生命保険株式会社		ジブラルタ 生命保険株式会社		プルデンシャル ジブラルタ ファイナンシャル 生命保険株式会社	
	平成27年度末	平成28年度末	平成27年度末	平成28年度末	平成27年度末	平成28年度末	平成27年度末	平成28年度末
破綻先債権額 ①	275	238	266	229	9	8	-	-
延滞債権額 ②	2,809	2,008	135	106	2,637	1,892	36	9
3カ月以上延滞債権額 ③	-	-	-	-	-	-	-	-
貸付条件緩和債権額 ④	120	107	120	107	-	-	-	-
合計 ①+②+③+④	3,205	2,354	522	444	2,646	1,901	36	9
(貸付残高に対する比率)	(0.3%)	(0.2%)	(0.2%)	(0.1%)	(0.3%)	(0.2%)	(1.9%)	(0.5%)

- (注) 1. 破綻先及び実質破綻先に対する担保・保証付債権等について、帳簿価額から担保の評価額及び保証等による回収が可能と認められる額を控除した残額を取立不能見込額として帳簿価額から直接減額表示しています。その金額は、平成28年度末が延滞債権額0百万円、平成27年度末が延滞債権額3百万円です。
2. 破綻先債権とは、元本又は利息の支払の遅延が相当期間継続していることその他の事由により元本又は利息の取立て又は弁済の見込みがないものとして未収利息を計上しなかった貸付金(未収利息不計上貸付金)のうち、会社更生法、民事再生法、破産法、会社法等による手続き申立てにより法的倒産となった債務者、又は手形交換所の取引停止処分を受けた債務者、あるいは、海外の法律により上記に準ずる法律上の手続き申立てがあった債務者に対する貸付金です。
3. 延滞債権とは、未収利息不計上貸付金であって、上記破綻先債権及び債務者の経営再建又は支援を図ることを目的として利息の支払を猶予したものの以外の貸付金です。
4. 3カ月以上延滞債権とは、元本又は利息の支払が約定支払日の翌日から3カ月以上遅延しているもので、破綻先債権、延滞債権に該当しない貸付金です。
5. 貸付条件緩和債権とは、債務者の経営再建又は支援を図ることを目的として、金利の減免、利息の支払猶予、元本の返済猶予、債権放棄その他の債務者に有利となる取決めを行ったもので、破綻先債権、延滞債権及び3カ月以上延滞債権に該当しない貸付金です。

8 保険子会社の財務データ

(プルデンシャル生命保険株式会社) 直近2事業年度の主要な業務指標

(単位:百万円)

項目	平成27年度	平成28年度
経常収益	892,009	910,559
経常利益	28,000	17,507
基礎利益	40,200	32,967
当期純利益	10,710	8,143
資本金の額及び発行済株式の総数	29,000 (480,000株)	29,000 (480,000株)
総資産	4,185,519	4,554,601
うち特別勘定資産	217,906	239,884
責任準備金残高	3,800,656	4,122,474
貸付金残高	294,737	330,500
有価証券残高	3,673,400	4,009,606
ソルベンシー・マージン比率(注1)	810.5%	872.1%
従業員数	5,197名	5,578名
保有契約高	34,635,935	36,886,012
うち個人保険	34,333,321	36,588,055
うち個人年金保険(注2)	302,467	297,847
うち団体保険	146	109
団体年金保険保有契約高(注3)	489	414

- (注) 1. 保険業法施行規則第86条、第87条及び平成8年大蔵省告示第50号の規定に基づいて算出しています。
2. 個人年金保険については、年金支払開始前契約の年金支払開始時における年金原資と年金支払開始後契約の責任準備金を合計したものです。
3. 団体年金保険保有契約高については、責任準備金の金額です。

(ジブラルタ生命保険株式会社)
直近2事業年度の主要な業務指標

(単位:百万円)

項目	平成27年度	平成28年度
経常収益	1,653,919	1,493,134
経常利益	116,101	129,250
基礎利益	127,890	124,969
当期純利益	48,134	59,730
資本金の額及び発行済株式の総数	75,500 (2,151,775株)	75,500 (2,101,024株)
総資産	11,088,948	11,373,343
うち特別勘定資産	21,252	13,720
責任準備金残高	10,060,951	10,424,520
貸付金残高	867,459	993,843
有価証券残高	9,569,576	9,798,837
ソルベンシー・マージン比率(注1)	890.0%	870.9%
従業員数	13,541名	13,431名
保有契約高	38,349,354	38,729,325
うち個人保険	32,455,142	33,598,492
うち個人年金保険(注2)	2,524,664	2,355,017
うち団体保険	3,369,547	2,775,815
団体年金保険保有契約高(注3)	219,609	209,534

- (注)1. 保険業法施行規則第86条、第87条及び平成8年大蔵省告示第50号の規定に基づいて算出しています。
2. 個人年金保険については、年金支払開始前契約の年金支払開始時における年金原資と年金支払開始後契約の責任準備金を合計したものです。
3. 団体年金保険保有契約高については、責任準備金の金額です。

(プルデンシャル ジブラルタ ファイナンシャル生命保険株式会社)
直近2事業年度の主要な業務指標

(単位:百万円)

項目	平成27年度	平成28年度
経常収益	565,957	470,383
経常利益	3,197	11,057
基礎利益	2,802	10,724
当期純利益	2,017	5,004
資本金の額及び発行済株式の総数	11,545 (109,090株)	11,545 (109,090株)
総資産	346,313	386,237
うち特別勘定資産	12,351	14,172
責任準備金残高	242,727	266,272
貸付金残高	1,987	1,949
有価証券残高	298,419	334,701
ソルベンシー・マージン比率(注1)	784.1%	789.8%
従業員数	708名	772名
保有契約高	3,991,184	4,486,770
うち個人保険	3,918,069	4,416,380
うち個人年金保険(注2)	68,208	65,696
うち団体保険	4,906	4,693
団体年金保険保有契約高(注3)	3,890	3,727

- (注)1. 保険業法施行規則第86条、第87条及び平成8年大蔵省告示第50号の規定に基づいて算出しています。
2. 個人年金保険については、年金支払開始前契約の年金支払開始時における年金原資と年金支払開始後契約の責任準備金を合計したものです。
3. 団体年金保険保有契約高については、責任準備金の金額です。

9 保険持株会社及びその子会社等である保険会社の保険金等の支払能力の充実の状況 (連結ソルベンシー・マージン比率)

(単位:百万円)

項 目	平成27年度末	平成28年度末
ソルベンシー・マージン総額 (A)	1,559,128	1,678,383
資本金等	327,798	319,822
価格変動準備金	196,742	234,528
危険準備金	150,775	160,529
異常危険準備金	—	—
一般貸倒引当金	586	407
(その他有価証券評価差額金(税効果控除前)・繰延ヘッジ損益(税効果控除前))×90%(マイナスの場合100%)	266,205	249,207
土地の含み損益×85%(マイナスの場合100%)	42,690	39,301
未認識数理計算上の差異及び未認識過去勤務費用の合計額	△4,489	△8,626
全期チルメル式責任準備金相当額超過額	519,352	630,948
負債性資本調達手段等	6,355	6,355
全期チルメル式責任準備金相当額超過額及び負債性資本調達手段等のうち、マージンに算入されない額	—	—
控除項目	—	—
その他	53,111	45,909
リスクの合計額 $\sqrt{(\sqrt{R_1^2+R_5^2+R_8+R_9})^2+(R_2+R_3+R_7)^2}+R_4+R_6$ (B)	333,894	349,093
保険リスク相当額 R ₁	35,874	35,753
一般保険リスク相当額 R ₅	—	—
巨大災害リスク相当額 R ₆	—	—
第三分野保険の保険リスク相当額 R ₈	12,818	13,045
少額短期保険業者の保険リスク相当額 R ₉	—	—
予定利率リスク相当額 R ₂	74,200	71,925
最低保証リスク相当額 R ₇	5,586	6,221
資産運用リスク相当額 R ₃	243,025	259,707
経営管理リスク相当額 R ₄	7,430	7,733
ソルベンシー・マージン比率 $\frac{(A)}{(1/2) \times (B)} \times 100$	933.9%	961.5%

(注) 1. 上記は、保険業法施行規則第210条の11の3、第210条の11の4及び平成23年金融庁告示第23号の規定に基づいて算出しています。
2. 最低保証リスク相当額の算出に際しては、標準的方式を使用しています。

10 子会社等である保険会社の保険金等の支払能力の充実の状況
(ソルベンシー・マージン比率)

(単位:百万円)

項 目	プルデンシャル 生命保険株式会社		ジブラルタ 生命保険株式会社		プルデンシャル ジブラルタ ファイナンシャル 生命保険株式会社	
	平成27年度末	平成28年度末	平成27年度末	平成28年度末	平成27年度末	平成28年度末
ソルベンシー・マージン総額(A)	399,953	481,195	1,087,326	1,070,968	103,655	115,247
資本金等	92,360	92,503	204,947	186,292	47,661	52,665
価格変動準備金	44,669	60,852	151,803	170,661	269	3,014
危険準備金	37,556	43,121	109,519	113,591	3,699	3,816
一般貸倒引当金	53	26	583	389	-	-
(その他有価証券評価差額金(税効果控除前)・繰延ヘッジ損益(税効果控除前))×90%(マイナスの場合100%)	71,173	75,527	193,285	172,772	1,755	903
土地の含み損益×85%(マイナスの場合100%)	△741	△665	21,230	18,391	-	-
全期チルメル式責任準備金相当額超過額	211,670	237,376	293,150	376,407	14,531	17,164
負債性資本調達手段等	-	-	116,697	45,557	25,000	25,000
全期チルメル式責任準備金相当額超過額及び負債性資本調達手段等のうち、マージンに算入されない額	△37,084	△40,899	-	-	-	-
持込資本金等	-	-	-	-	-	-
控除項目	△33,000	-	△32,969	△32,969	-	-
その他	13,296	13,351	29,077	19,873	10,737	12,683
リスクの合計額 $\sqrt{(R_1+R_8)^2+(R_2+R_3+R_7)^2}+R_4$ (B)	98,684	110,352	244,323	245,931	26,436	29,181
保険リスク相当額(R ₁)	13,297	14,028	22,511	21,655	253	258
第三分野保険の保険リスク相当額(R ₈)	3,321	3,385	9,438	9,603	58	56
予定利率リスク相当額(R ₂)	24,140	24,925	50,048	46,986	11	13
最低保証リスク相当額(R ₇)	5,223	5,868	363	352	-	0
資産運用リスク相当額(R ₃)	65,645	75,665	186,392	191,157	25,898	28,588
経営管理リスク相当額(R ₄)	2,232	2,477	5,375	5,395	524	578
ソルベンシー・マージン比率 $\frac{(A)}{(1/2) \times (B)} \times 100$	810.5%	872.1%	890.0%	870.9%	784.1%	789.8%

(注) 1. 上記は、保険業法施行規則第86条、第87条及び平成8年大蔵省告示第50号の規定に基づいて算出しています。
2. 最低保証リスク相当額の算出に際しては、標準的方式を使用しています。

11 セグメント情報

当社及び連結子会社等の生命保険事業以外の全セグメントに占める割合は僅少であるため、セグメント情報の記載を省略しております。

12 事業年度の末日において、当該保険持株会社が将来にわたって事業活動を継続すると の前提に重要な疑義を生じさせるような事象又は状況その他当該保険持株会社の経営 に重要な影響を及ぼす事象

該当ございません。

13 会計監査人による監査

当社は、連結財務諸表(連結貸借対照表、連結損益計算書及び連結株主資本等変動計算書)について会社法第444条第4項の規定に基づき、PwCあらた有限責任監査法人の監査を受けております。

※当資料では、監査対象となった連結財務諸表の内容をよりご理解いただけるよう、当社の判断に基づき、連結財務諸表の記載内容を一部変更しています。

14 連結財務諸表の適正性、及び連結財務諸表作成に係る内部監査の有効性に関する 代表者の確認

当社の代表取締役は、平成28年度(平成28年4月1日から平成29年3月31日まで)に係る連結財務諸表(連結貸借対照表、連結損益計算書、連結包括利益計算書、連結キャッシュ・フロー計算書、連結株主資本等変動計算書)に記載されたすべての重要な事項が適正であることを確認しております。更に、連結財務諸表作成に係る内部監査が有効であることを確認しております。



プルデンシャル・ホールディング・オブ・ジャパン株式会社
〒100-0014
東京都千代田区永田町2-13-10 プルデンシャルタワー
電話:03-5501-6000(代表)
<http://www.pru-holding.co.jp>